



# **ERGEBNISSE UND EMPFEHLUNGEN AUS DER „AG KLEINERE WETTBEWERBSFORMEN“**

**AG Mitglieder: Bucher (TFV), Hörmann (STFV), Bratschko (NÖFV), Gogg (ÖFB)**

# Finale Empfehlung der Arbeitsgruppe U6-U14 (nach Evaluierung der Rückmeldungen aus den LV)



Merkmal	U6 „Neu“ (2:2)	U7 „Neu“ (3:3)	U8 „Neu“ (3:3)	U9 „Neu“ (5:5)	U10 „Neu“ (5:5)	U11 „Neu“ (7:7)	U12 „Neu“ (7:7)	U13 „Neu“ (9:9)	U14 (11:11)
<b>Ballgröße</b>	3 (Empfehlung 4 Light bis 290 g)	3 (Empfehlung 4 Light bis 290 g)	3 (Empfehlung 4 Light bis 290 g)	4 (Empfehlung 5 Light bis 350 g)	4 (Empfehlung 5 Light bis 350 g)	4 (Empfehlung 5 Light bis 350 g)	4 (Empfehlung 5 Light bis 350 g)	4 (Empfehlung 5 Light bis 350 g)	4 (Empfehlung 5 Light bis 350 g)
<b>Feldgröße in m</b>	16 x 15	25 x 20	29 x 22	40 x 25	40 x 25	55 x 40	55 x 40	75 x 55	
<b>Torgröße in cm</b>	120 x 80 - 200 x 107 (jeweils 2 m von der Ecke eingerückt)	120 x 80 - 200 x 107	120 x 80 - 200 x 107	300 x 160 - 500 x 200	500 x 200	500 x 200	500 x 200	500 x 200	732 x 244
<b>Toranzahl</b>	2/4	4	4	2	2	2	2	2	2
<b>Spieleranzahl</b>	2	3	3	5	5	7	7	9	11
<b>Rotation</b>	Empfehlung: mind. 1 pro Team alle 2min nach gemeinsamen Signal/Pfiff (max. 3 Rotationsspieler)	Empfehlung: mind. 1 pro Team alle 2min nach gemeinsamen Signal/Pfiff (max. 3 Rotationsspieler)	Empfehlung: mind. 1 pro Team alle 2min nach gemeinsamen Signal/Pfiff (max. 3 Rotationsspieler)	Empfehlung: Rotation nach Viertel / Jeder Spieler:in soll zumindest ein Drittel spielen (max. 4 Rotationsspieler)	Empfehlung: Rotation nach Viertel / Jeder Spieler:in soll zumindest ein Drittel spielen (max. 4 Rotationsspieler)	Rotation nach Drittel / Jeder Spieler:in muss zumindest ein Drittel gespielt haben	Rotation nach Drittel / Jeder Spieler:in muss zumindest ein Drittel gespielt haben	-	-
<b>Spieldauer</b>	6 min bei max. 7 Spielen	8 min bei max. 7 Spielen	8 min bei max. 7 Spielen	4 x 12 min	4 x 12 min	3 x 20 min	3 x 20 min	3 x 25min	2 x 40min
<b>Regelsystem</b>	Eindribbeln/Pass, Verteidigungszone/ Schusszone 6m Empfehlung: Spielstärkenprogression	Eindribbeln/Pass, Verteidigungszone/ Schusszone 6m Empfehlung: Spielstärkenprogression	Eindribbeln/Pass, Verteidigungszone /Schusszone 6m, Empfehlung: Spielstärkenprogression	Eindribbeln/Pass, Tore ab der Mittellinie Kein Ausschuss über die Mittellinie (Spielfortsetzung „neu“), Strafraum 6m/Verteidigungszone ; Empfehlung: Spielstärkenprogression,	Eindribbeln/Pass, Tore ab der Mittellinie Kein Ausschuss über die Mittellinie (Spielfortsetzung „neu“), Strafraum 6m/Verteidigungszone; Empfehlung: Spielstärkenprogression,	Einwurf etc. Abseits, Kein Ausschuss über die Mittellinie Strafraum 11m/Verteidigungszone	Einwurf etc. Abseits, Kein Ausschuss über die Mittellinie Strafraum 11m/Verteidigungszone	Einwurf etc. Abseits, Kein Ausschuss über die Mittellinie Strafraum 11m/Verteidigungszone	
<b>Organisation</b>	Keine Tabellen Kein Schiedsrichter, Turniere	Keine Tabellen Kein Schiedsrichter Turniere	Keine Tabellen Kein Schiedsrichter, Turniere	Keine Tabellen Kein Schiedsrichter, Turniere oder Einzelspiele	Keine Tabellen Kein Schiedsrichter, Turniere oder Einzelspiele	Keine Tabellen mit Schiedsrichter,	Keine Tabellen mit Schiedsrichter	Tabellen mit Schiedsrichter	Tabellen mit Schiedsrichter

**Schwarz** **finalen Empfehlungen der AG**



# AUSGANGSLAGE

# Chronologischer Verlauf 2021

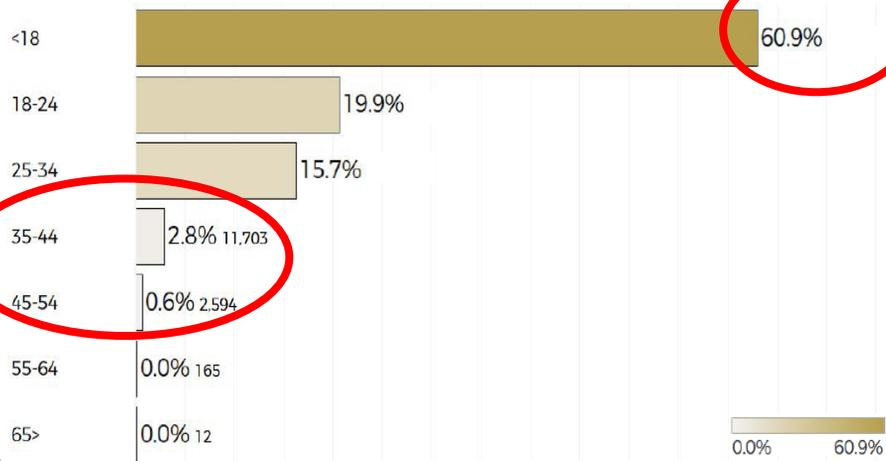


- 04.02 – 29.09: Laufender Austausch der Ergebnisse und gewonnener Erkenntnisse im Komitee Sport
- bis 04.10 : Übermittlung aller relevanten Ergebnisse und der finalen Empfehlung der Arbeitsgruppe an die zuständigen Personen der LV (PR+GF+SD)
- bis 18.10 : schriftliche Rückmeldung der LV an die Mitglieder der Arbeitsgruppe
- 19.10 : Diskussion der schriftlichen Rückmeldungen aus den LV in der Arbeitsgruppe
- 28.10 : Präsentation/Diskussion/sportliche Empfehlung durch die ÖFB Sportkommission
- 03.11: Präsentation im Rahmen des gemeinsamen Termins „Komitee Sport u. GF JF“
- 17.12 : Grundsatzbeschluss im ÖFB Präsidium

# FLEXIBLERE, KLEINERE WETTBEWERBSFORMEN ?

... FÜR MEHR SPIELER UND SPIELERINNEN!!!

*„60% spielen ihr letztes Spiel mit unter 18 Jahren“*



*26 % unserer SpielerInnen hören nach weniger als einem Jahr wieder auf!!!*

Length between the first and last matches





# ZIELE DER AG



# „ARBEITSTITEL: FUSSBALL VON MORGEN“



## ZIELE ALLGEMEIN

- Besseres Lernumfeld / verbesserte Ausbildung für mehr Spielerinnen und Spielern in allen Altersstufen
- Vermeidung von Fußball-Aussteigern, Drop-out-Rate entgegen wirken (s. aktuelle Statistik)
- Mehr Nennungen von Nachwuchsteams in allen Altersstufen
- **Österreichweite einheitliche Umsetzung in der Saison 2022/23**

## ZIELE SPEZIFISCH

- kleinere Wettbewerbsformen - höhere Spielbeteiligung, mehr Ballaktionen, mehr Dribblings, mehr Tore
  - Einführung von Rotationen bis zur U12 (teilweise Anpassung der Spieldauer auf Dritteln/Vierteln) -  
> dadurch ausgeglichene Spielzeiten für alle Spieler:innen (Unterstützung für die Trainer:in)
- Standardsituationen (Einwurf, Eckball) erst ab der U11 (s. Thema Kopfballspiel).
- Keine Tabellen bis zur U12 -> das Erlebnis nicht das Ergebnis soll im Mittelpunkt stehen
- Einführung von neuen Mini-Toren im Kinderfußball (bis zur U8)
- Alle Empfehlungen sollen wissenschaftlich fundiert sein

**-> Überprüfung bei insgesamt drei Praxistagen in allen Altersstufen**



# ABLAUF DER PRAXISTAGE





# SPORTWISSENSCHAFTLICHE BEGLEITUNG

# Bsp.: Auswertung und Interpretation je Altersstufe



Spielfeldgröße + Fläche pro Feldspieler

## Wettbewerbsform U14

Spielfeld ALT 100 x 60 (300 m<sup>2</sup>/Feldspieler)

Spielfeld NEU 70 x 60 (263 m<sup>2</sup>/Feldspieler)

Anzahl Feldspieler ALT 10 vs 10

Anzahl Feldspieler NEU 8 vs 8

Verhältnis 'Ball in' : 'Ball out' ALT 4,9 : 1

Verhältnis 'Ball in' : 'Ball out' NEU 2,4 : 1

Verhältnis '>6' : '<6' km/h ALT 1 : 1,1

Verhältnis '>6' : '<6' km/h NEU 1 : 1,6

## Wettbewerbsform ALT

## Wettbewerbsform NEU

Anzahl der Feldspieler (ohne Torhüter)

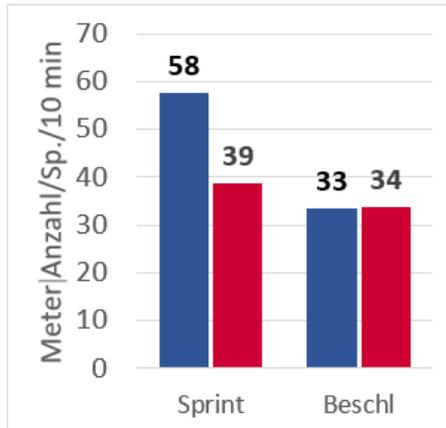
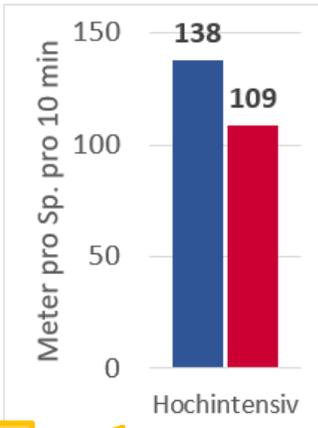
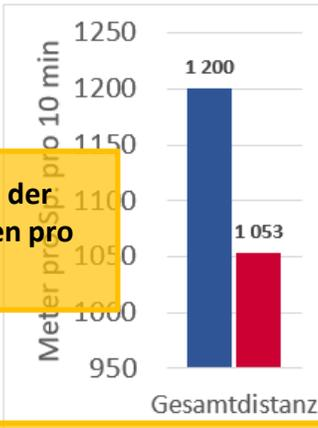
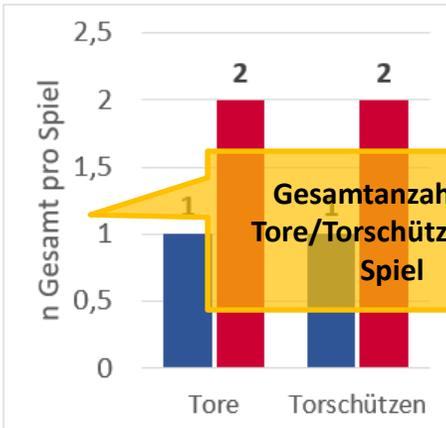
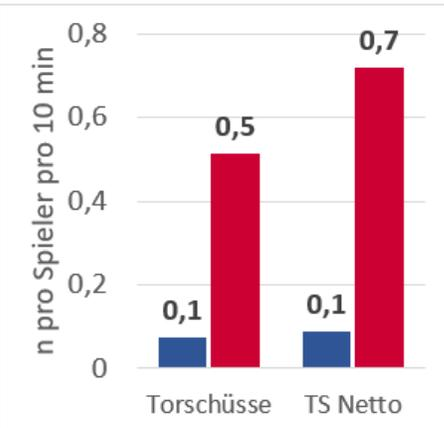
Verhältnis zwischen „Ball im Spiel“ und „Ball nicht im Spiel“

Verhältnis zwischen „Zeit in Belastung über 6 km/h“ und „Zeit in Erholung unter 6 km/h“

„Netto“ = Anzahl der zB Ballkontakte ausschließlich während der Ball im Spiel ist

Anzahl der zB Pässe pro Feldspieler pro zB 10 Minuten

Prozentuelle Veränderung von ALT auf NEU; bei TE wurde der NETTO-Wert genommen



- Ballaktionen +21 %
- Ballkontakte +26 %
- Pässe +16 %
- Dribblings +55 %
- Torschüsse +702 %
- Tore +100 %
- Gesamtdistanz -12 %
- HI-Laufen >15 km/h -21 %
- Sprint >18 km/h -33 %
- Beschl. >1m/s<sup>2</sup> +1 %

Distanz im hochintensiven Bereich pro Feldspieler pro 10 Minuten (U9/U10: >12 km/h; ab U11: >15km/h)

Sprintdistanz pro Feldspieler pro 10 Minuten (U9/U10: >15 km/h; ab U11: >18km/h)

Anzahl der Beschleunigungen >1 m/s<sup>2</sup> pro Feldspieler pro 10 Minuten

Gesamtanzahl der Tore/Torschützen pro Spiel



# Fallbeispiel U8



# ALTERSGRUPPE U8, Aktuell vs. **NEU**



Merkmal	U8 „Neu“ <b>(3:3)</b>	U8 „aktuell“ <b>(5:5)</b>
Ballgröße	3 (Empfehlung 4 Light) 290 g	3 (Empfehlung 4 Light) 290 g
Feldgröße in m	<b>29 x 22</b>	35 x 25
Torgröße in cm	<b>120 x 80 - 200 x 107</b>	300 x 160
Toranzahl	4	2
Spieleranzahl	3	5
Rotation	<b>nach Zeit</b>	-
Spieldauer	<b>z.B 4 x 8 min</b>	2x10
Regelsystem	<b>Eindribbeln, 6m Schusszone</b>	Ausschuss über die Mittellinie
Organisation	Keine Tabellen Kein Schiedsrichter, Turniere	Keine Tabellen Möglich ohne Schiedsrichter

**Grün:** Empfehlungen zu den aktuellen Bestimmungen

Organisation (Team Genner; Muezell)

- Aufbau + Ansprechpartner für die Teams (Kotsch - Info über den Ablauf)
- Betreuung in der Sporthalle Lindabrunn **Zwei Varianten im Wechsel**
  - **Variante „alt“ 5:5 auf zwei Tore (ganze Fläche)**
  - **Variante „neu“ 3:3 auf vier Tore (183 x 107 )**
- Spielzeit pro Variante jeweils insgesamt 30 min
- Spieleranzahl: mind. 8 Spieler:innen - Spieler kommen fertig vorbereitet von Genner; Muezell, die sämtliche Betreuer einschulen zum Best Practice Training)

Evaluierung (Team Bratschko; Plasch-Tiefenbrunner; Griessel; Hartmann)

- Beobachtungsbögen an Nwtrainer:innen
- Evaluierungsgespräche mit Spieler:innen und Trainern nach der Praxiseinheit
- Betreuung Video / Kameras (Pock)

U8



Aktuelle Bestimmungen 5:5 auf 300 x 160



3:3 auf 4 Tore 183 x 107



3:3 auf 4 Tore 120 x 80



### Wettbewerbsformen U8 ALT vs. NEU 3. Praxistag

**Spielfeld ALT** 35 x 25 (109 m<sup>2</sup>/Feldspieler)

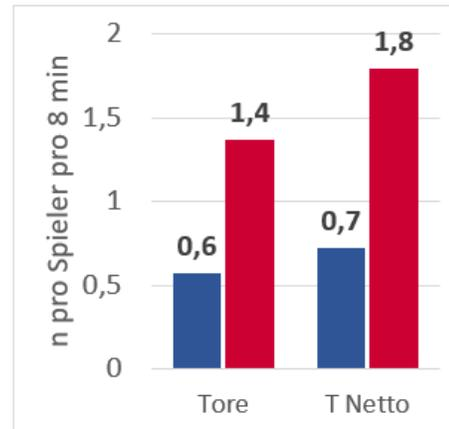
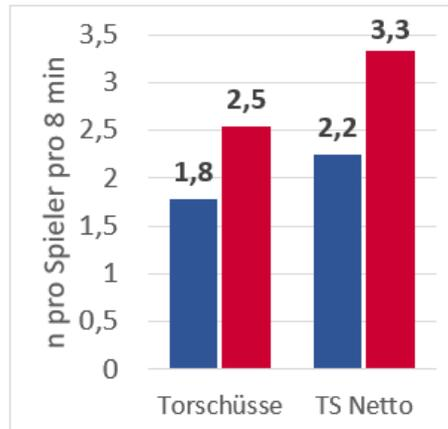
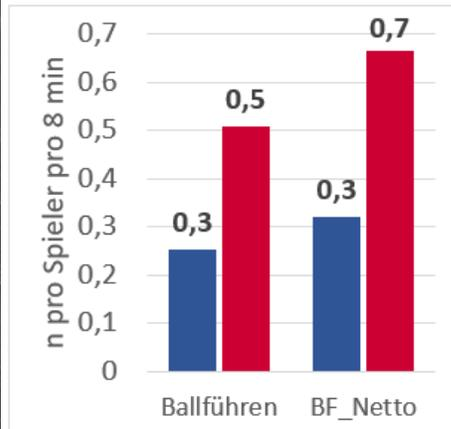
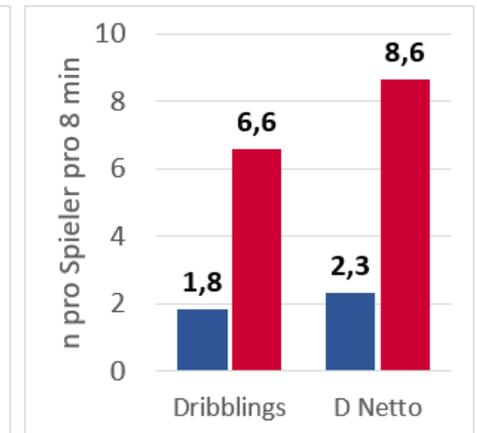
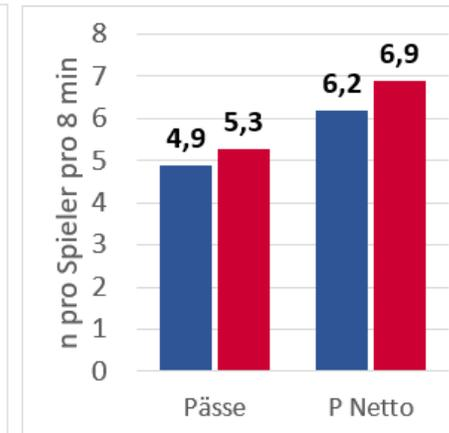
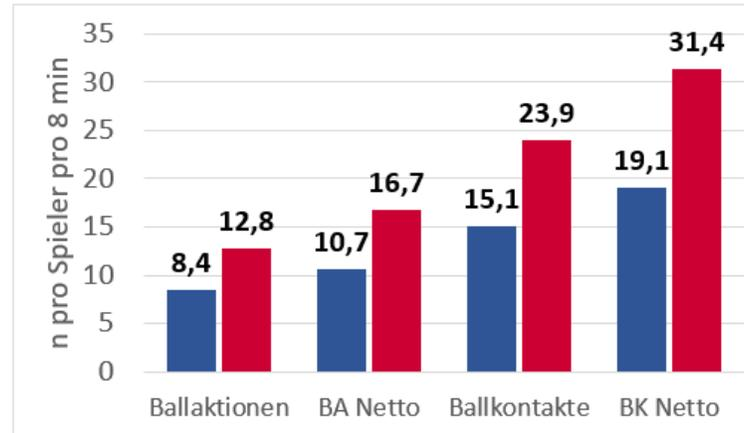
**Spielfeld NEU** 28 x 22 (103 m<sup>2</sup>/Feldspieler)

**Anzahl Feldspieler ALT** 4 vs 4

**Anzahl Feldspieler NEU** 3 vs 3

**Verhältnis 'Ball in' : 'Ball out' ALT** 3,7 : 1

**Verhältnis 'Ball in' : 'Ball out' NEU** 3,2 : 1



#### POSITIV im Vergleich zur aktuellen Version ...

- ... mehr Torversuche 90 %
- ... mehr "aktive Spieler" 90 %
- ... häufiger Lösen unterschiedlicher Aktionen 80 %
- ... ausgeglichene Spielzeiten 70 %
- ... mehr Spaß 20 %
- ... mehr Erfolgserlebnisse 70 %
- ... weniger Trainerintervention 40 %
- ... Spielfeldgröße altersgerechter 70 %
- ... gefällt mir die neue Variante besser 40 %

Expertenfeedback bei  
Torgröße 120 x 80

Ballaktionen	+57 %
Ballkontakte	+64 %
Pässe	+12 %
Dribblings	+271 %
Ballführen	+107 %
Torschüsse	+48 %
Tore	+148 %

TE Aktionen teils deutlich erhöht bei NEU -> positives Lernumfeld für alle TE Parameter.  
Die größeren Tore wurden von allen Experten am 3. Praxistag als sehr positiv bewertet.

# Bsp.: Beobachtungs- und Evaluierungsbogen



Altersstufe \_\_\_\_\_

Im Vergleich zu der aktuellen Variante:

- ...gab es mehr Torversuche
- ...konnten alle Spielerinnen und Spieler aktiver am Spielgeschehen teilnehmen
- ...mussten die Spielerinnen bzw. Spieler mehr unterschiedliche Spielsituationen lösen
- ...gab es ausgeglichene Spielzeiten für alle Spielerinnen bzw. Spieler
- ...hatten die die Spielerinnen bzw. Spieler mehr Spaß
- ...hatten die Spielerinnen bzw. Spieler mehr Erfolgserlebnisse
- ...musste die Trainerin bzw. der Trainer weniger intervenieren
- ...wurde die Spielfeldgröße altersgerechter gewählt
- ...gefällt mir die neue Variante hinsichtlich Spieleranzahl, Spielfeldgröße, Torgröße, Rotation besser
  - Warum? Warum nicht?

Ja | eher Ja | eher Nein | Nein

<input type="radio"/>	<input type="radio"/>	<input type="radio"/>	<input type="radio"/>
<input type="radio"/>	<input type="radio"/>	<input type="radio"/>	<input type="radio"/>
<input type="radio"/>	<input type="radio"/>	<input type="radio"/>	<input type="radio"/>
<input type="radio"/>	<input type="radio"/>	<input type="radio"/>	<input type="radio"/>
<input type="radio"/>	<input type="radio"/>	<input type="radio"/>	<input type="radio"/>
<input type="radio"/>	<input type="radio"/>	<input type="radio"/>	<input type="radio"/>
<input type="radio"/>	<input type="radio"/>	<input type="radio"/>	<input type="radio"/>
<input type="radio"/>	<input type="radio"/>	<input type="radio"/>	<input type="radio"/>
<input type="radio"/>	<input type="radio"/>	<input type="radio"/>	<input type="radio"/>

- 
- ...hätte ich noch folgende Verbesserungsvorschläge
-

# Bsp.: Beobachtungs- und Evaluierungsbogen



Altersstufe \_\_\_\_\_

Variante „alt“

## Beteiligung am Spiel

- Anzahl der Ballaktionen [n]
- Anzahl der Ballkontakte [n]
- Anzahl der Torschüsse [n]
- Anzahl der unkontrollierten Abschlüsse [n]
- Torhüteraktionen
- Zeitdauer Ball im Spiel vs. Ball aus dem Spiel [s]

## Erfolgserlebnisse

- Anzahl der Tore [n]
- Anzahl der Torschützen [n]
- Anzahl der Dribblings [n] & erfolgreiche Dribblings [n]
- Anzahl der Pässe [n] & erfolgreichen Pässen [n]
- Anzahl der Balleroberungen [n]
- Zusammenhängende Zuspiele  
(z.B.  $\geq 4$  erfolgreiche Zuspiele) [n]

Variante „neu“

## Beteiligung am Spiel

- Anzahl der Ballaktionen [n]
- Anzahl der Ballkontakte [n]
- Anzahl der Torschüsse [n]
- Anzahl der unkontrollierten Abschlüsse [n]
- Torhüteraktionen
- Zeitdauer Ball im Spiel vs. Ball aus dem Spiel [s]

## Erfolgserlebnisse

- Anzahl der Tore [n]
- Anzahl der Torschützen [n]
- Anzahl der Dribblings [n] & erfolgreiche Dribblings [n]
- Anzahl der Pässe [n] & erfolgreichen Pässen [n]
- Anzahl der Balleroberungen [n]
- Zusammenhängende Zuspiele  
(z.B.  $\geq 4$  erfolgreiche Zuspiele) [n]





# ERGEBNISSE DER PRAXISTAGE



## Zusammenfassung der Ergebnisse

- Über alle Altersstufen konnten bei den neuen, kleineren Wettbewerbsformen die jeweils entwicklungsrelevanten TE Parameter (Jüngere: Ballaktionen, Dribblings, Torschüsse; Ältere: Ballaktionen, Pässe, Dribblings, Torschüsse) für jeden einzelnen Feldspieler erhöht bzw. deutlich erhöht werden.
- Die Verwendung der größeren Mini-Tore im Bereich U6-U8 haben insgesamt zu noch mehr Toren geführt.
- In der Altersstufe U6 kommt es durch den Einsatz von vier Toren zu mehr raumüberwindenden bei gleichzeitig weniger gegnerüberwindenden Dribblings. Das sollte durch den Einsatz beider Tor-Varianten berücksichtigt werden
- Bei der U14 wäre eine Trennung zwischen Breitenfußball (9:9) und Spitzenfußball (11:11) anhand der vorliegenden Daten anzudenken.

**-> In allen Altersstufen (U6-U14) konnte die Arbeitsgruppe nach dem 3. Praxistag eine klare Empfehlung hinsichtlich der notwendigen Adaptierungen der aktuellen Wettbewerbsformen geben.**



**ABLEITENDE EMPFEHLUNGEN DER AG  
IM ÜBERBLICK + WEITERE  
VORGEHENSWEISE  
(U6-U14 Übersicht)**

# Rückmeldung der LV (Stand 19.10.2021)

LV	U6 „Neu“ (2:2)	U7 „Neu“ (3:3)	U8 „Neu“ (3:3)	U9 „Neu“ (5:5)	U10 „Neu“ (5:5)	U11 „Neu“ (7:7)	U12 „Neu“ (7:7)	U13 „Neu“ (9:9)	U14 Aktuell (11:11) (9:9)?	Allgemein
BfV		Ballgröße 3 bis inkl. U6-U9		Spielfortsetzung bei Ausschuss über die Mittelaufgabe neu		Abseits zu überlegen (U11/U12)	Keine Tabellen im gesamten Kinderfußball	Drittellösung(3x25) 5 x 2m, 9:9	11er Fußball	Fixe Spielfeldgrößen
KfV	Beide Varianten im Wechsel							Entweder/oder	11er Fußball	Einheitliche Umsetzung, faltbare Tore, FÖ
STfV	Rotation als Empfehlung. Spielstärkenprogression als Empfehlung (U6-U10)	Verteidigungslinie und Schusszone als Empfehlung (U6-U8), Ballgröße U6-U8 4 Light	U7-U8 gleiche Feldgröße	Selbe Spielzeiten U9 und U10, Bälle: u9-u14 5 Light		Tabellen ab der U11 (ohne Veröffentlichung)		9:9, 5 x 2 m	11er Fußball, 17 Spieler?	Einheitliche Regelung, zentrale Anschaffung der Tore. Älteren Regelung ?
SfV	Beide Varianten im Wechsel	Beide Varianten im Wechsel (viele Spielfelder)	Beide Varianten im Wechsel (viele Spielfelder)			Rotation nach Drittel + Punktesystem		9:9, 5 x 2 m	9:9 große Tore	Green Card?
OÖfV	Zwei Tore besser Anpassung der Schusszone. Aber entweder/oder	Rotation generell nur als Empfehlung möglich						9:9, 5 x 2 m	Beide Varianten möglich	
NÖfV	3 Ersatzspieler		Rotation nach Viertel, Empfehlung?	300 x 160 Tore, selbe Spielzeit mit U10 (4x12)		Rotation nach Drittel (U11/U12), Empfehlung?	bis U12 keine Tabelle	9:9, 5 x 2m	Großfeldtore, Auch Rotation?	
TfV								Beide Varianten, SF Größe 95-50	Beide Varianten, SF Größe 95-50	
VfV		Beide Varianten (2/4 Tore) im Wechsel Spielzeit 10 min pro Spiel, 20 x 15	Beide Varianten (2/4 Tore) im Wechsel, Spielzeit 10 min pro Spiel, 25 x 20	35 x 25, Strafstoßzone	35 x 25, Strafstoßzone	Strafstoßzone 45 x 35, Mit Abseits, Rotation nach Drittel / Viertel	Strafstoßzone 45 x 35, , Spielfortsetzung bei Ausschuss über die Mittelaufgabe neu	5 x 2 m	Beide Varianten möglich	Standardsituationen erst ab der u13, Fair Play Wertung, Punktesystem
WfV		4 Spieler auf 4 Tore, keine Turniere, 2x20 min, Umsetzung schwer möglich	keine Turniere, 2x20 min, Umsetzung schwer möglich	selbe Spielzeit und SF Größe mit U10 (4x15), 300 x 160 Tore		Ganze Spielfeldhälfte	9:9, 2 x 30 min, keine Tabellen	Großfeld 11:11	Großfeld 11:11	

# NÖFV - Weitere Vorgehensweise 2022

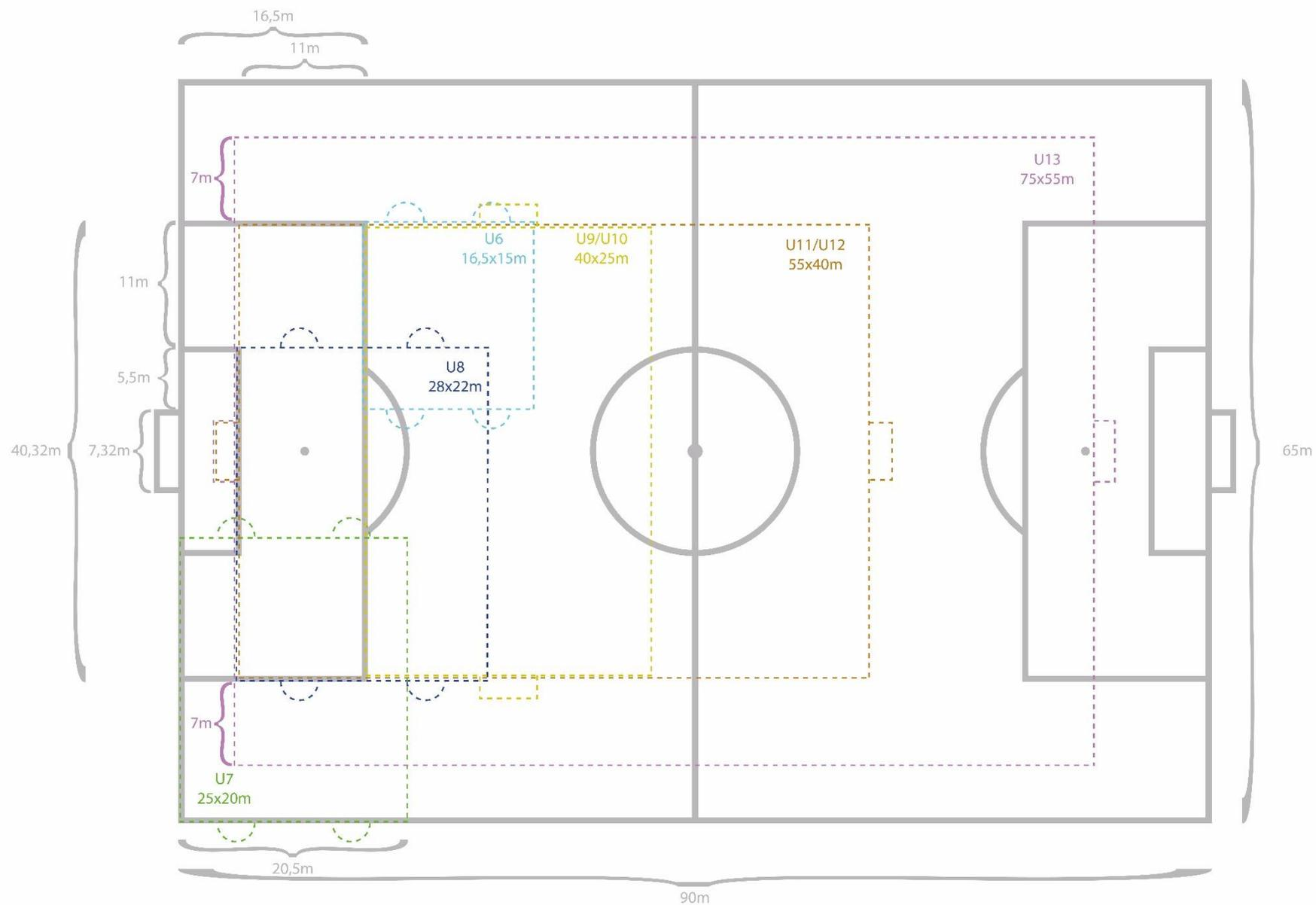


- 13.01.2022: Jour fix 01/2022: Strategie Funktionäre/ Strategie Trainer
- 14.01.2022 -15.01.2022: NÖFV – Interne Trainerfortbildung (Präsentation der AG-Finalen Empfehlungen)
- 22.01.2022: NÖFV NWtrainerfortbildung (Infovideo): Präsentation der AG-Finalen Empfehlungen  
Theorie & Praxis (3er Fußball)
- 05.02.2022: NÖFV JR/JA Abstimmungstermin
- 16.02.2022: Best Practice Workshop – Pitten (Infovideo)
- 05.03.2022: NÖFV JR/JA Klausurtagung
- 03/2022 – 05/2022: Roll Out über alle 8 JHG/Breitenfussballvereine: mindestens 2 Workshops/JHG → allfällige Fragen einzelner JHG/Vereine



**Fragen?**

# Bsp./Varianten: Spielfelder „neu“





**DATENANALYSE U. DAVON ABLEITENDE  
EMPFEHLUNGEN IM DETAIL (inkl. Videos)**



# ALTERSGRUPPE U6, 14:00 -15:00 Uhr (linke Platzhälfte)



Merkmale	U6 „Neu“ (2:2)	U6 „aktuell“ (2:2)
Ballgröße	3 (Empfehlung 4 Light) 290 g	3 (Empfehlung 4 Light) 290 g
Feldgröße in m	16 x 15	18 x 12,5
Torgröße in cm	120 x 80 - 200 x 107	300 x 160
Toranzahl	4 / 2	2
Spieleranzahl	2	2
Rotation	Nach Zeit	-
Spieldauer	z.B 4 x 6 min	4 x 5 min
Regelsystem	Eindribbeln, Verteidigungslinie, Schusszone 6m	Eindribbeln, Grundlinie
Organisation	Keine Tabellen Kein Schiedsrichter, Turniere	Keine Tabellen ohne Schiedsrichter

Organisation (Team Bratschko/Bucher)

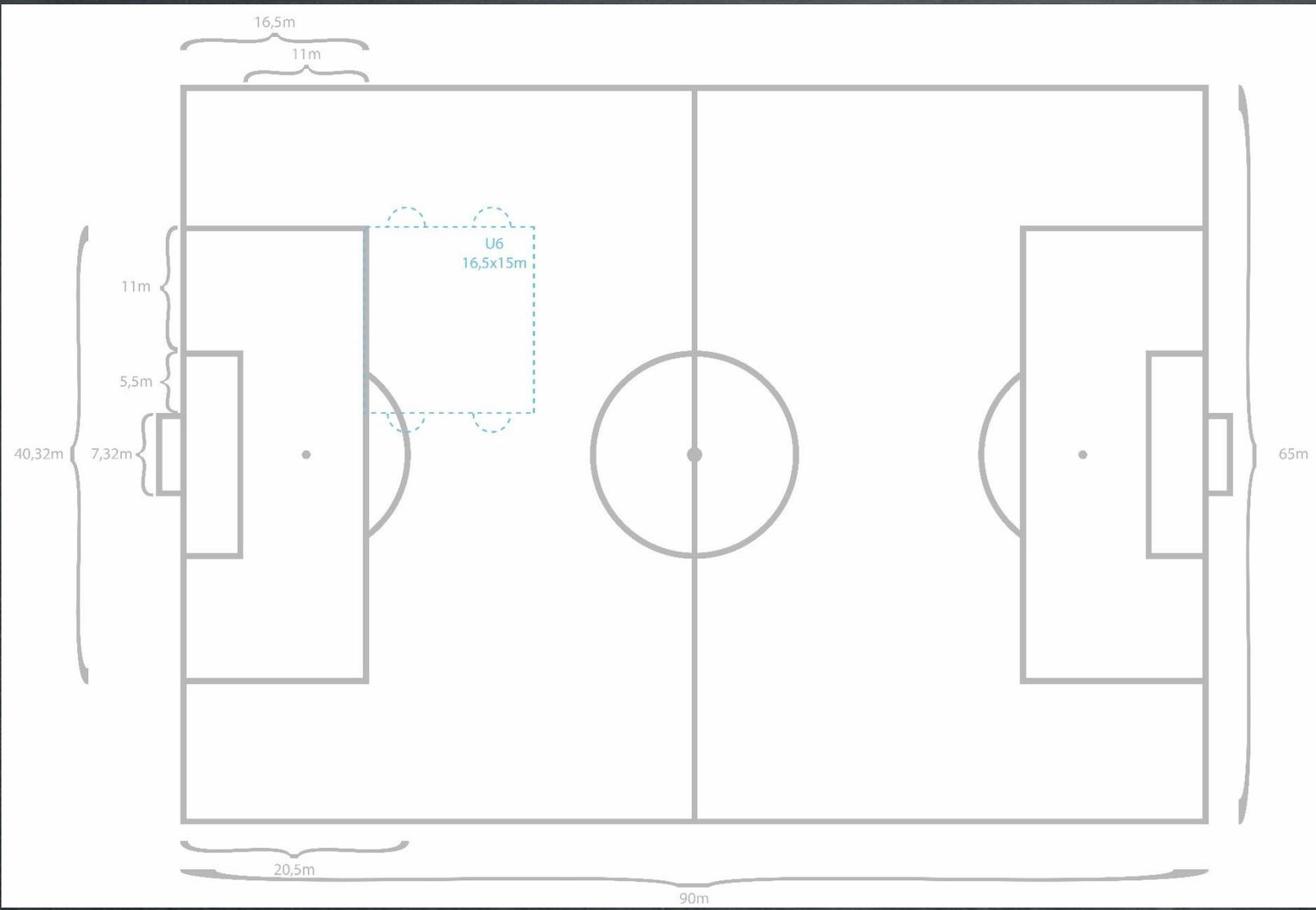
- Betreuung der Spielfelder (Platz 1 - linke Hälfte von der Tribüne aus)
- **zwei Spielfelder Variante „neu“ 2:2 auf vier Tore (nahe zur Tribüne) – „Spielstärkenprogression“**
- Spielzeit insgesamt 20 min, danach Spiel auf 2 Tore
- Spieleranzahl: mind. 6 Spieler:innen (Spieler kommen fertig vorbereitet zur Station)


Evaluierung (Team Gogg/Hörmann/Gonau)

- Beobachtungs- u. Evaluierungsbögen an Experten
- Evaluierungsgespräche mit Spieler:innen und Trainern nach der Praxiseinheit
- Betreuung Video / 2 Kameras

**Grün:** Empfehlungen zu den aktuellen Bestimmungen

# Bsp.: Spielfeld „neu“





# U6 Tormann berücksichtigt

Aktuelle Bestimmungen 2:2 auf 300 x 160



2:2 auf 4 Tore 120x80



2:2 auf 4 Tore 183x107



2:2 auf 2 Tore 183x107



20,5m

90m

# U6 Tormann berücksichtigt

WBF ALT

WBF NEU 4 Tore



## Wettbewerbsformen U6 ALT vs. NEU 4 Tore 3. Praxistag

**Spielfeld ALT** 18 x 12,5 (56 m<sup>2</sup>/Feldspieler)

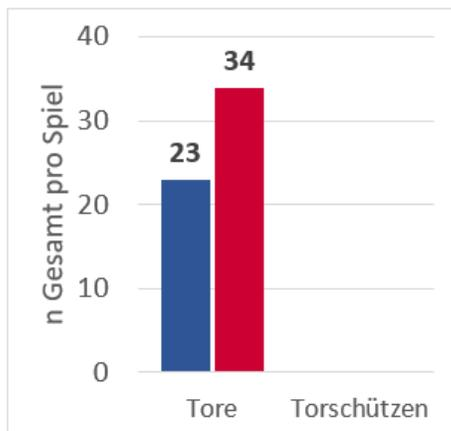
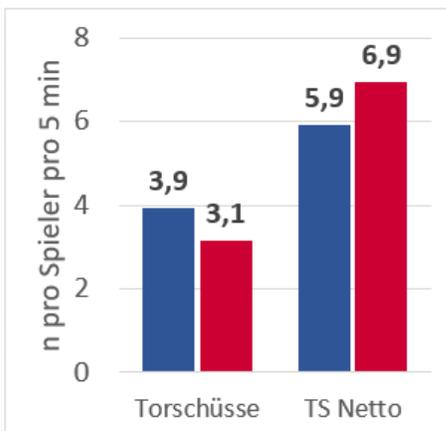
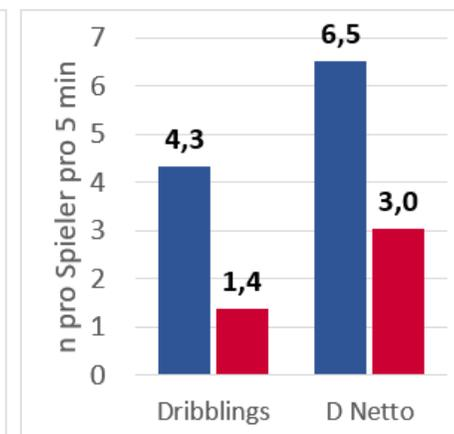
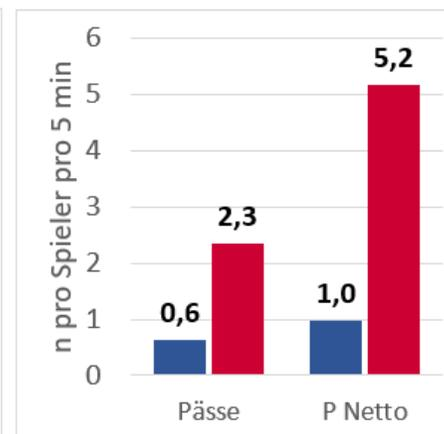
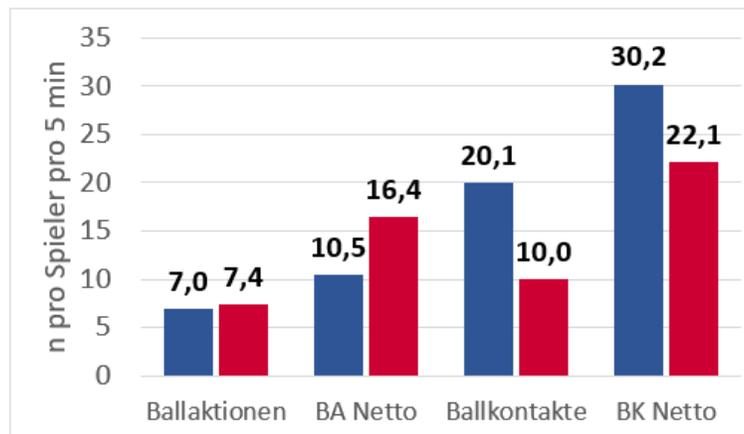
**SF NEU 4 Tore** 16 x 15 (60 m<sup>2</sup>/Feldspieler)

**Anzahl Feldspieler ALT** 2 vs 2

**Anzahl FS NEU 4 Tore** 2 vs 2

**Verhältnis 'Ball in' : 'Ball out' ALT** 1,9 : 1

**Verh. 'Ball in' : 'Ball out' NEU 4 T.** 1 : 1,2



### POSITIV im Vergleich zur aktuellen Version ...

- ... mehr Torversuche **64 %**
- ... mehr "aktive Spieler" **100 %**
- ... häufiger Lösen unterschiedlicher Aktionen **82 %**
- ... ausgeglichene Spielzeiten **64 %**
- ... mehr Spaß **64 %**
- ... mehr Erfolgserlebnisse **55 %**
- ... weniger Trainerintervention **45 %**
- ... Spielfeldgröße altersgerechter **45 %**
- ... gefällt mir die neue Variante besser **82 %**

### Expertenfeedback

- Ballaktionen **+56 %**
- Ballkontakte **-27 %**
- Pässe **+436 %**
- Dribblings **-54 %**
- Torschüsse **+17 %**
- Tore **+48 %**

Adaptierungen wirken sich positiv auf die Anzahl der Ballaktionen, Pässe und Tore/Torschüsse aus. Bei den Dribblings kommt es zu weniger gegnerüberwindenden (vs. raumüberwindende) Dribblings als bei der Variante mit 2 Toren.

Mini-Tore (2/4) fördern v.a. das Zusammenspiel (mehr Pässe) + aktive Teilnahme aller Spieler (kein "fixer" TW)

### Wettbewerbsformen U6 NEU 4 Tore vs. 2 Tore 3. Praxistag

SF NEU 4 Tore 16 x 15 (60 m<sup>2</sup>/Feldspieler)

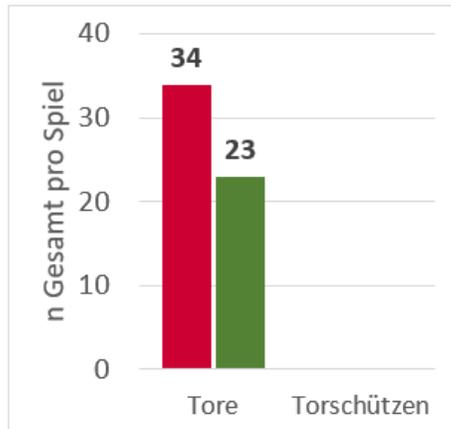
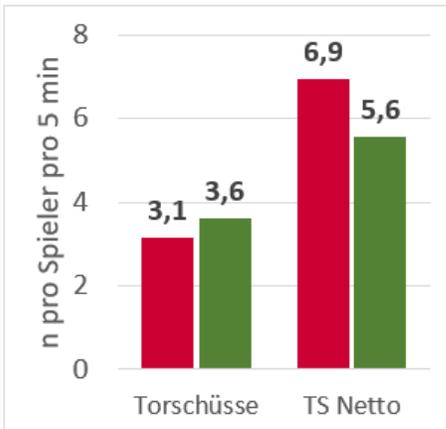
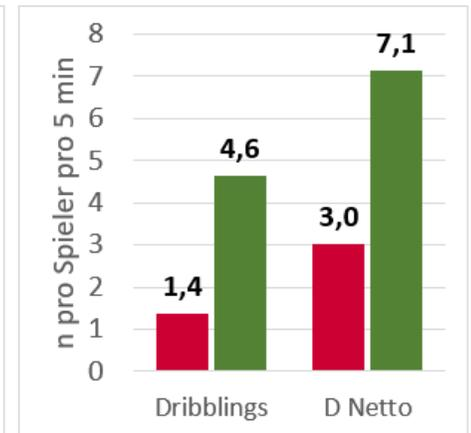
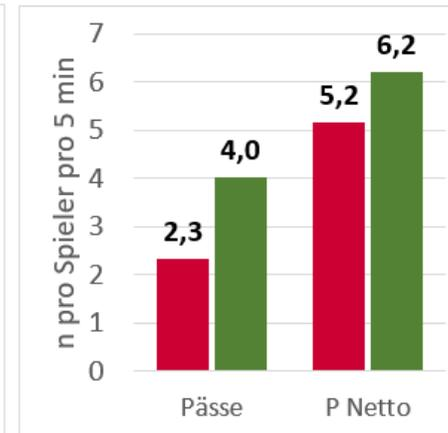
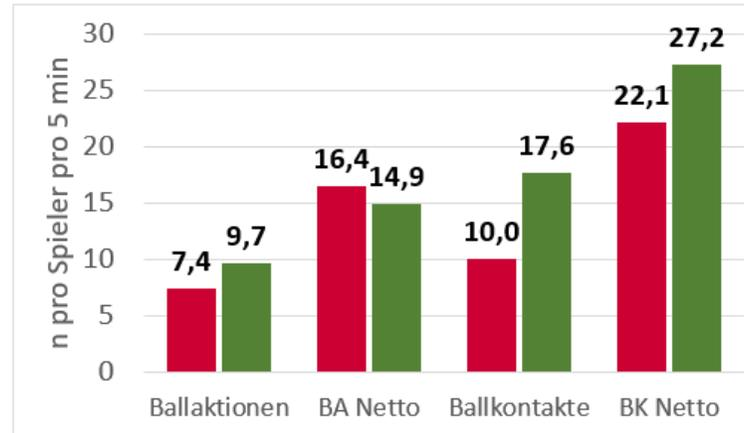
SF NEU 2 Tore 16 x 15 (60 m<sup>2</sup>/Feldspieler)

Anzahl FS NEU 4 Tore 2 vs 2

Anzahl FS NEU 2 Tore 2 vs 2

Verh. 'Ball in' : 'Ball out' 4 Tore 1 : 1,2

Verh. 'Ball in' : 'Ball out' 2 Tore 1,8 : 1



Ballaktionen	-9 %
Ballkontakte	+23 %
Pässe	+20 %
Dribblings	+136 %
Torschüsse	-20 %
Tore	-32 %

Deutliche Unterscheidung in den gegnerüberwindenden Dribblings bei 2 Toren, weil Gegner am Weg zum Tor „überwunden“ werden muss -> bei 4 Toren kann der Spieler entscheiden, ob er den Gegner überwindet oder an ihm „vorbeispielt“; Problem bei 2 Mini-Toren: das eine eigene Tor (auch je nach Größe) kann durch 2 Spieler „verbarrikadiert“ werden.

# ALTERSGRUPPE U7, 15:00 -16:00 Uhr (linke Platzhälfte)



Merkmal	U7 „Neu“ (3:3)	U7 „aktuell“ (3:3)
Ballgröße	3 (Empfehlung 4 Light) 290 g	3 (Empfehlung 4 Light) 290 g
Feldgröße in m	25 x 20	18 x 12,5
Torgröße in cm	120 x 80 - 200 x 107	300 x 160
Toranzahl	4	2
Spieleranzahl	3	3
Rotation	Nach Zeit	-
Spieldauer	z.B. 4 x 6 min	3 x 7 min
Regelsystem	Eindribbeln, Verteidigungslinie, Schusszone 6m	Eindribbeln, Grundlinie
Organisation	Keine Tabellen Kein Schiedsrichter Turniere	Keine Tabellen ohne Schiedsrichter

**Grün:** Empfehlungen zu den aktuellen Bestimmungen

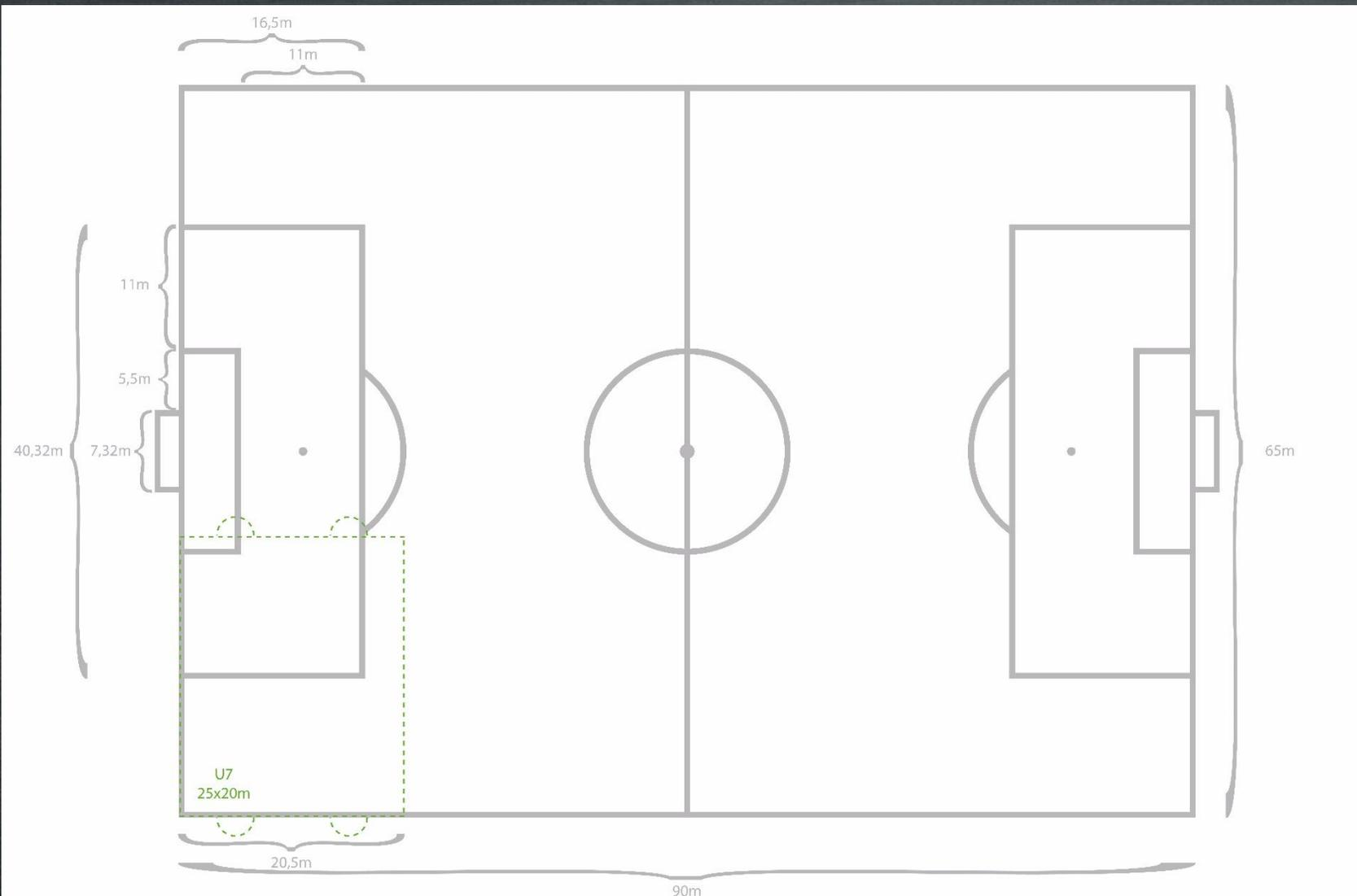
Organisation (Team Bratschko/Bucher)

- Aufbau + Ansprechpartner für die Teams (Info über den Ablauf)
- Betreuung der Spielfelder (Platz 1 - linke Hälfte von der Tribüne aus)
- **Zwei Spielfelder im Wechsel (auf einer Platzhälfte)**
  - Variante „alt“ 3:3 auf zwei Tore
  - Variante „neu“ 3:3 auf vier Tore (120 x 80 bzw. 183 x 107 )
- Spielzeit pro Variante jeweils insgesamt 20 min
- Spieleranzahl: mind. 8 Spieler:innen (Spieler kommen fertig vorbereitet zur Station)

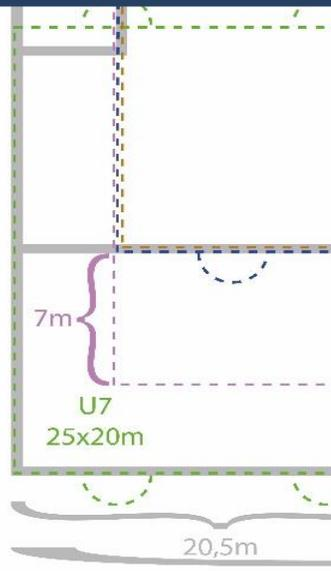
Evaluierung (Team Gogg/Hörmann/Kasztner)

- Beobachtungsbögen an Experten
- Evaluierungsgespräche mit Spieler:innen und Trainern nach der Praxiseinheit
- Betreuung Video / 3 Kameras (Pock)

# Bsp.: Spielfeld „neu“



# U7 Tormann berücksichtigt





# U7 Tormann berücksichtigt

## Wettbewerbsform ALT

## Wettbewerbsform NEU



### Wettbewerbsformen U7

**Spielfeld ALT** 18 x 12,5 (38 m<sup>2</sup>/Feldspieler)

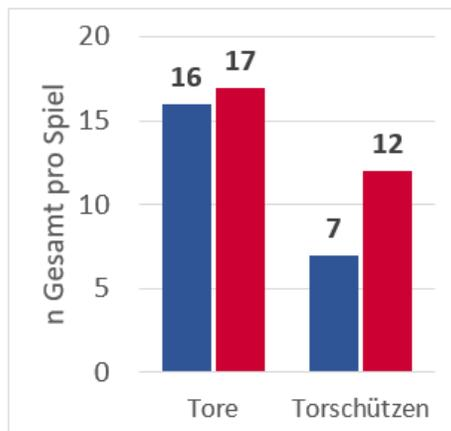
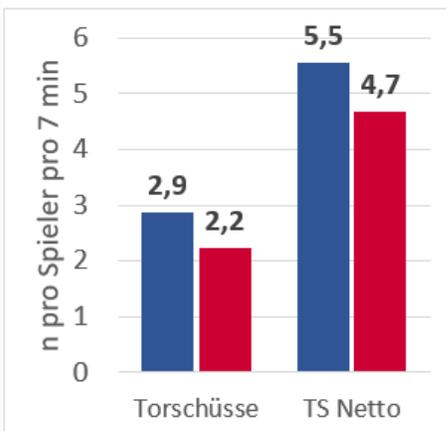
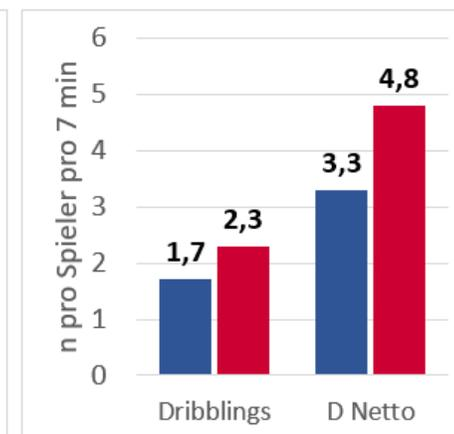
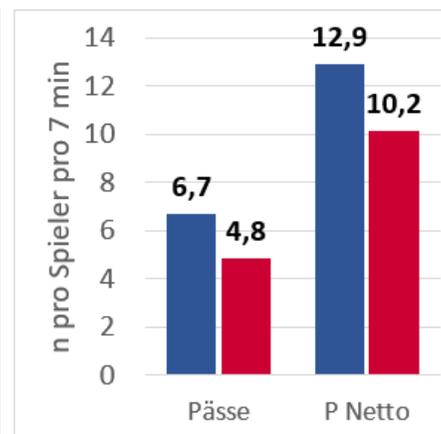
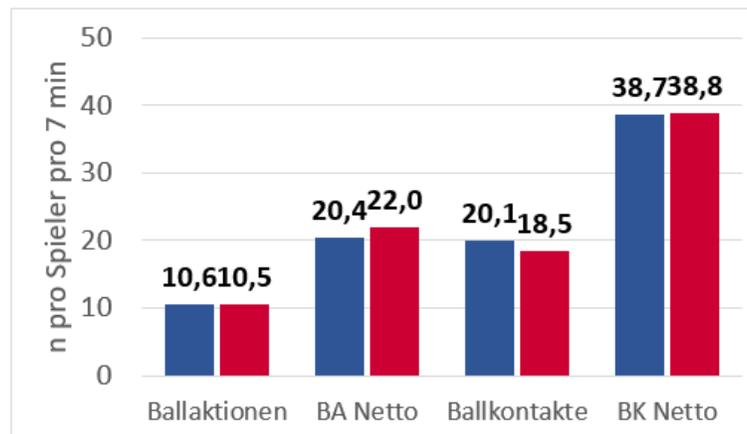
**Spielfeld NEU** 22 x 20 (73 m<sup>2</sup>/Feldspieler)

**Anzahl Feldspieler ALT** 3 vs 3

**Anzahl Feldspieler NEU** 3 vs 3

**Verhältnis 'Ball in' : 'Ball out' ALT** 1 : 1

**Verhältnis 'Ball in' : 'Ball out' NEU** 1 : 1



#### POSITIV im Vergleich zur aktuellen Version ...

- ... mehr Torversuche 50 %
- ... mehr "aktive Spieler" 92 %
- ... häufiger Lösen unterschiedlicher Aktionen 92 %
- ... ausgeglichene Spielzeiten 75 %
- ... mehr Spaß 42 %
- ... mehr Erfolgserlebnisse 50 %
- ... weniger Trainerintervention 50 %
- ... Spielfeldgröße altersgerechter 83 %
- ... gefällt mir die neue Variante besser 58 %

#### Expertenfeedback

- Ballaktionen +8 %
- Ballkontakte +0 %
- Pässe -21 %
- Dribblings +45 %
- Torschüsse -15 %
- Tore +6 %

TE Aktionen ausgeglichener zwischen ALT und NEU, insbesondere mehr Dribblings!

# ALTERSGRUPPE U8, 16:00 -17:00 Uhr (linke Platzhälfte)



Merkmal	U8 „Neu“ (3:3)	U8 „aktuell“ (5:5)
Ballgröße	3 (Empfehlung 4 Light) 290 g	3 (Empfehlung 4 Light) 290 g
Feldgröße in m	29 x 22	35 x 25
Torgröße in cm	120 x 80 - 200 x 107	300 x 160
Toranzahl	4	2
Spieleranzahl	3	5
Rotation	nach Zeit	-
Spieldauer	z.B 4 x 8 min	2x10
Regelsystem	Eindribbeln, 6m Schusszone	Ausschuss über die Mittellinie
Organisation	Keine Tabellen Kein Schiedsrichter, Turniere	Keine Tabellen Möglich ohne Schiedsrichter

**Grün:** Empfehlungen zu den aktuellen Bestimmungen

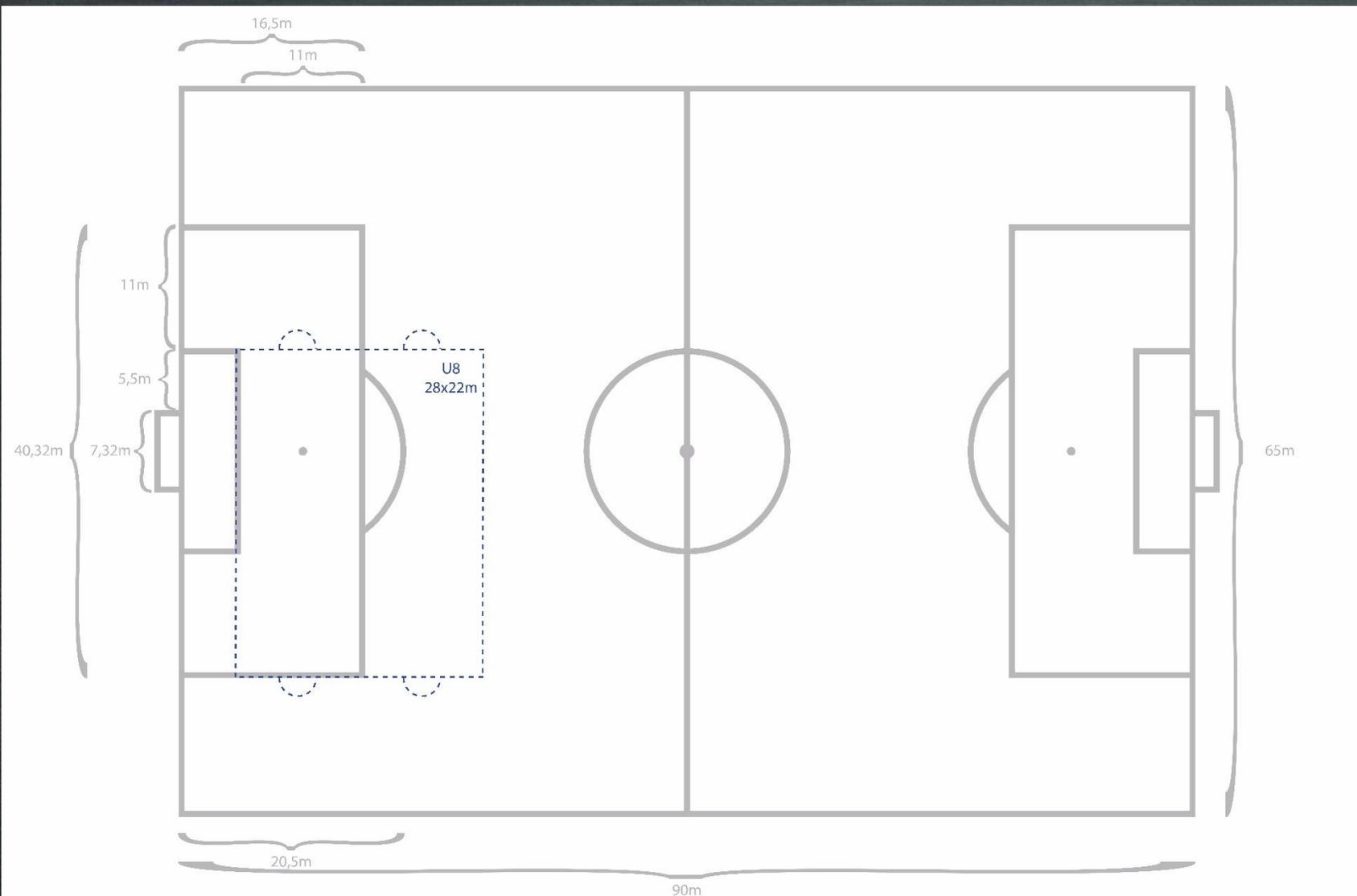
Organisation (Team Bratschko/Bucher)

- Aufbau + Ansprechpartner für die Teams (Info über den Ablauf)
- Betreuung der Spielfelder (Platz 1 - linke Hälfte von der Tribüne aus)
- **Zwei Spielfelder im Wechsel (auf einer Platzhälfte)**
  - Variante „alt“ 3:3 auf zwei Tore
  - Variante „neu“ 3:3 auf vier Tore (120 x 80 bzw. 183 x 107 )
- Spielzeit pro Variante jeweils insgesamt 20 min
- Spieleranzahl: mind. 8 Spieler:innen (Spieler kommen fertig vorbereitet zur Station)

Evaluierung (Team Gogg/Hörmann/Kasztner)

- Beobachtungsbögen an Experten
- Evaluierungsgespräche mit Spieler:innen und Trainern nach der Praxiseinheit
- Betreuung Video / 3 Kameras (Pock)

# Bsp.: Spielfeld „neu“



# U8

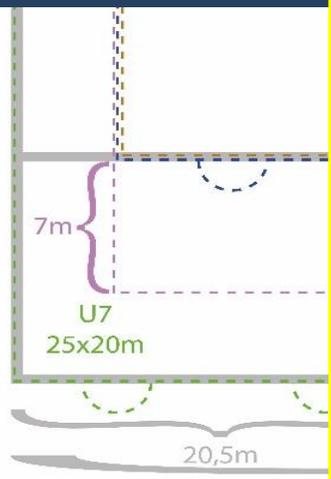


Aktuelle Bestimmungen 5:5 auf 300 x 160



3:3 auf 4Tore 120 x 80

3:3 auf 4Tore 183 x 107





### Wettbewerbsformen U8 ALT vs. NEU 3. Praxistag

**Spielfeld ALT** 35 x 25 (109 m<sup>2</sup>/Feldspieler)

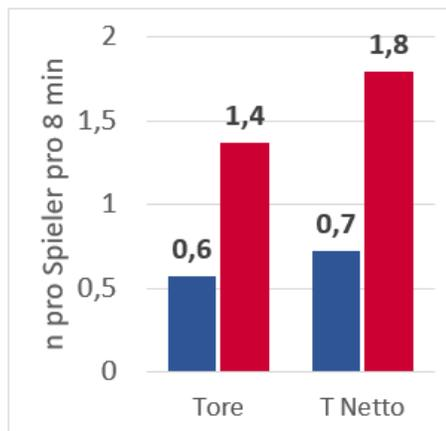
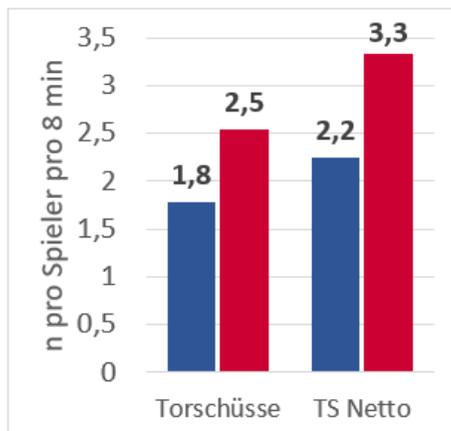
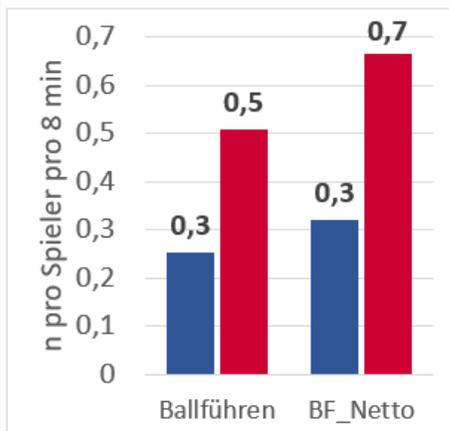
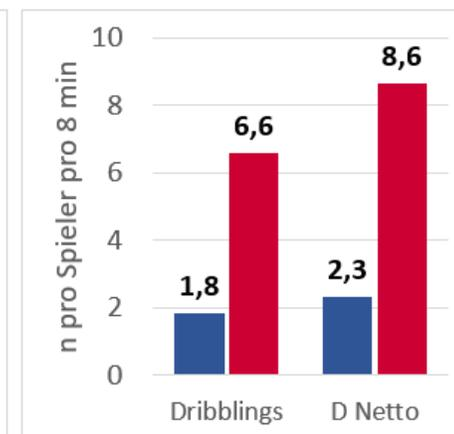
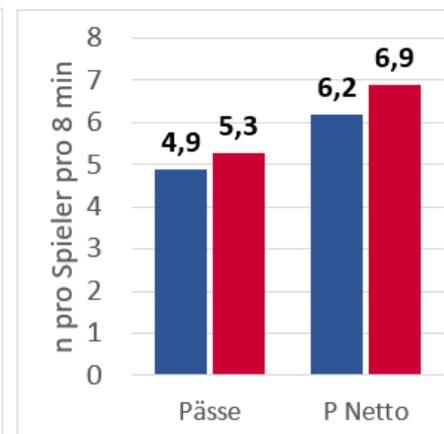
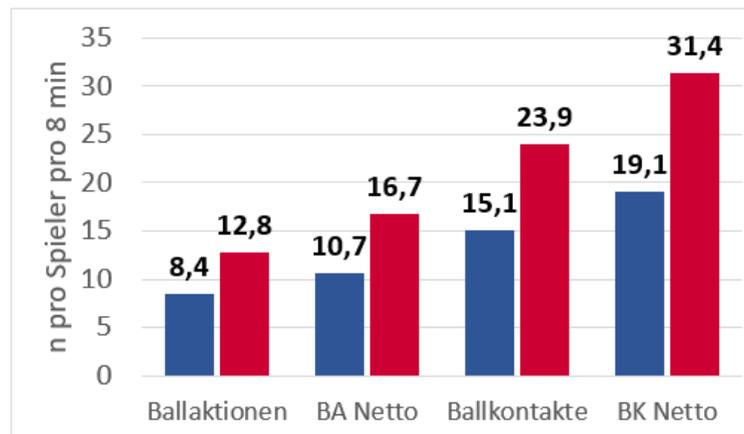
**Spielfeld NEU** 28 x 22 (103 m<sup>2</sup>/Feldspieler)

**Anzahl Feldspieler ALT** 4 vs 4

**Anzahl Feldspieler NEU** 3 vs 3

**Verhältnis 'Ball in' : 'Ball out' ALT** 3,7 : 1

**Verhältnis 'Ball in' : 'Ball out' NEU** 3,2 : 1



#### POSITIV im Vergleich zur aktuellen Version ...

- ... mehr Torversuche **90 %**
- ... mehr "aktive Spieler" **90 %**
- ... häufiger Lösen unterschiedlicher Aktionen **80 %**
- ... ausgeglichene Spielzeiten **70 %**
- ... mehr Spaß **20 %**
- ... mehr Erfolgserlebnisse **70 %**
- ... weniger Trainerintervention **40 %**
- ... Spielfeldgröße altersgerechter **70 %**
- ... gefällt mir die neue Variante besser **40 %**

Expertenfeedback bei  
Torgröße 120 x 80

Ballaktionen	<b>+57 %</b>
Ballkontakte	<b>+64 %</b>
Pässe	<b>+12 %</b>
Dribblings	<b>+271 %</b>
Ballführen	<b>+107 %</b>
Torschüsse	<b>+48 %</b>
Tore	<b>+148 %</b>

TE Aktionen teils deutlich erhöht bei NEU -> positives Lernumfeld für alle TE Parameter.  
Die größeren Tore wurden von allen Experten am 3. Praxistag als sehr positiv bewertet.

# ALTERSGRUPPE U9, 16:00 -17:00 Uhr (Spielfeld 1)



Merkmal	U9 „Neu“ (5:5)	U9 „aktuell“ (7:7)
Ballgröße	4 (Empfehlung 5 Light) 350 g	4 (Empfehlung 5 Light) 350 g
Feldgröße in m	35 x 25	50 x 35
Torgröße in cm	300 x 160 - 500 x 200	5 x 2
Toranzahl	2	2
Spieleranzahl	5	7
Rotation	Nach Zeit	-
Spieldauer	z.B 4 x 12 min	2 x 25
Regelsystem	Eindribbeln, Tore ab der Mittellinie	Ausschuss über die Mittellinie
Organisation	Keine Tabellen Kein Schiedsrichter, Turniere	teilw. Tabellen ohne Schiedsrichter

**Grün:** Empfehlungen zu den aktuellen Bestimmungen

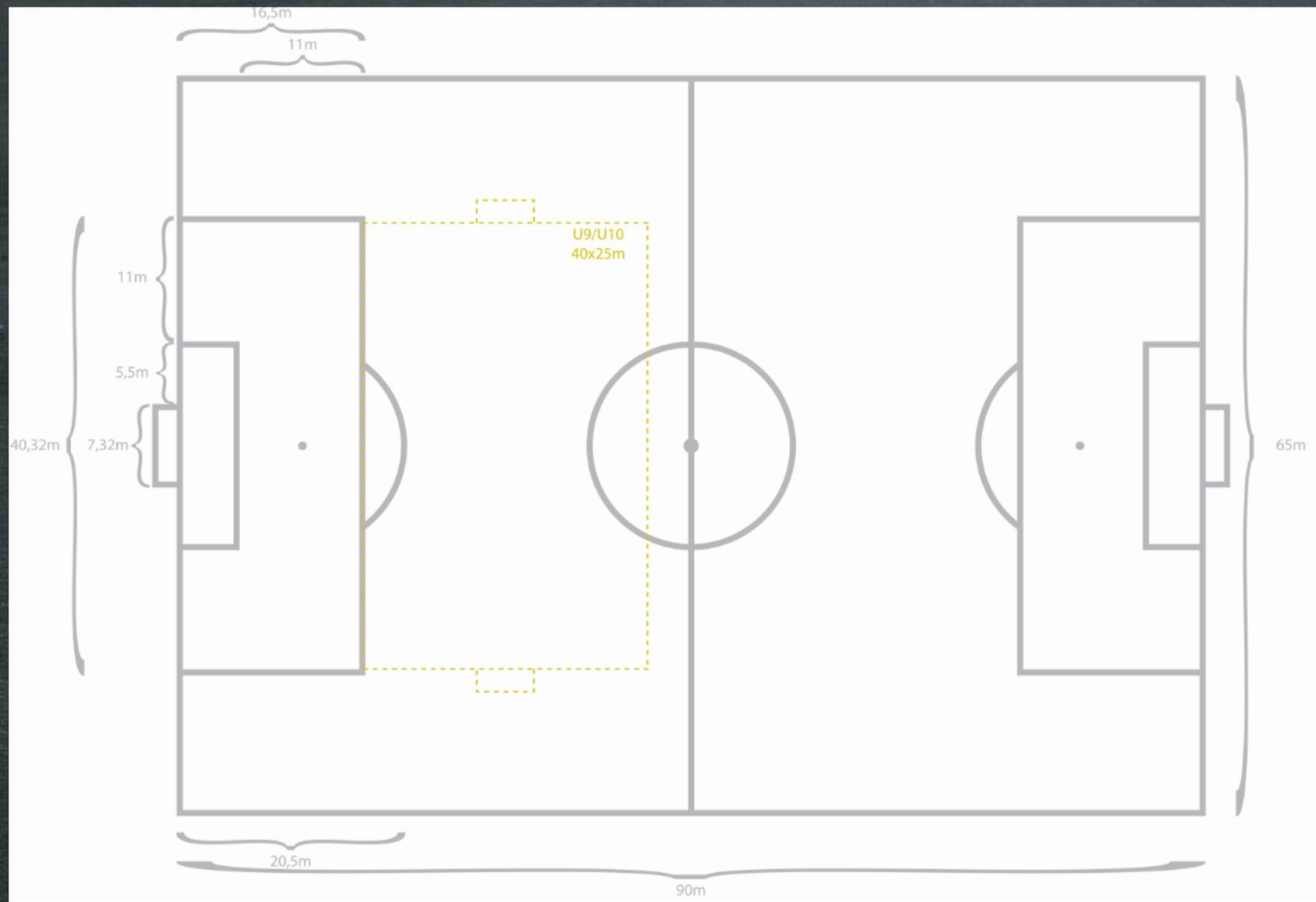
Organisation (Team Bratschko/Bucher)

- Aufbau + Ansprechpartner für die Teams (Info über den Ablauf)
- Betreuung der Spielfelder (gesamter Platz 1)
- **Zwei Spielfelder im Wechsel (jeweils auf einer Platzhälfte)**
  - **Variante „alt“ 7:7 auf zwei Tore (linke Hälfte)**
  - **Variante „neu“ 5:5 auf zwei Tore (rechte Hälfte, nahe zur Tribüne)**
- Spielzeit pro Variante jeweils insgesamt 20 min
- Spieleranzahl: mind. 14 Spieler:innen (Spieler kommen fertig vorbereitet zur Station)

Evaluierung (Team Gogg/Hörmann/Kasztner)

- Beobachtungsbögen an Experten
- Evaluierungsgespräche mit Spieler:innen und Trainern nach der Praxiseinheit
- Betreuung Video / 3 Kameras (Pock)
- Betreuung Catapult/Datenanalyse (Gonaus)

# Bsp.: Spielfeld „neu“

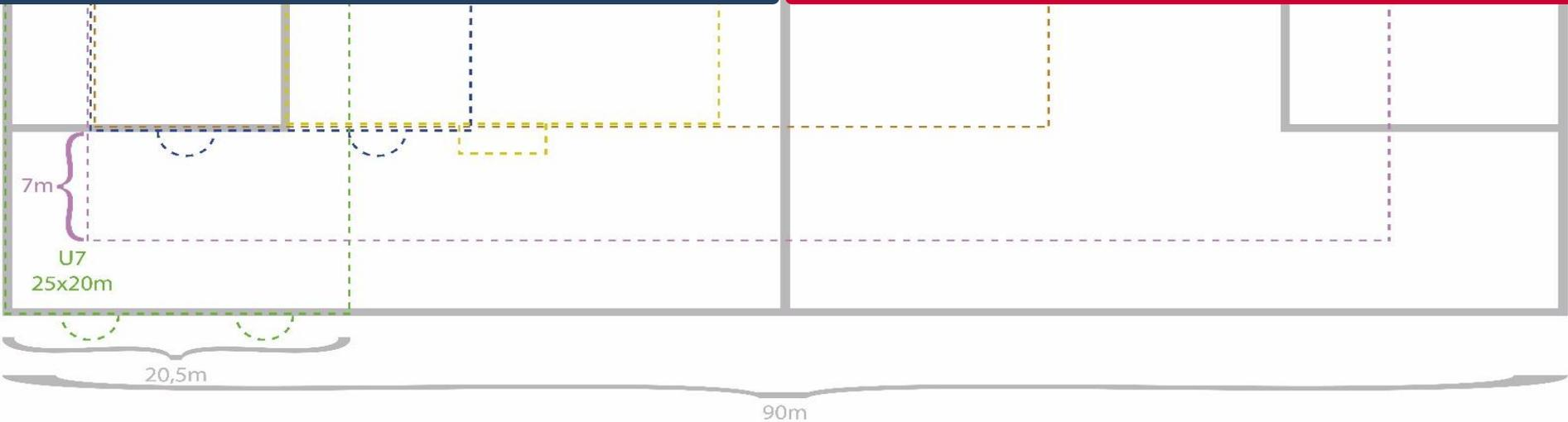


U9



Wettbewerbsform ALT

Wettbewerbsform NEU





# U9 - Datenanalyse

Wettbewerbsform ALT

Wettbewerbsform NEU



## Wettbewerbsformen U9

**Spielfeld ALT** 50 x 35 (146 m<sup>2</sup>/Feldspieler)

**Spielfeld NEU** 35 x 25 (109 m<sup>2</sup>/Feldspieler)

**Anzahl Feldspieler ALT** 6 vs 6

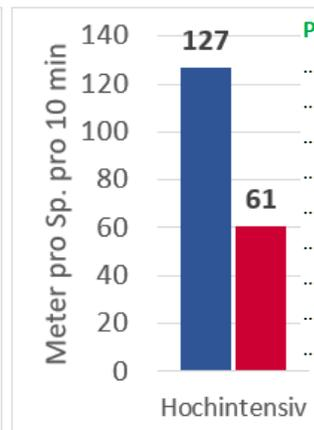
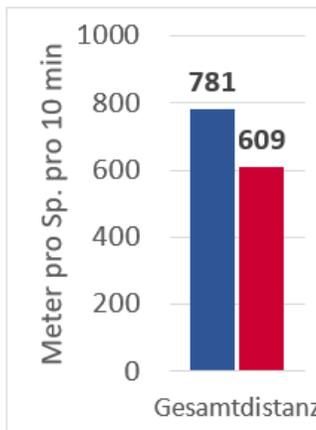
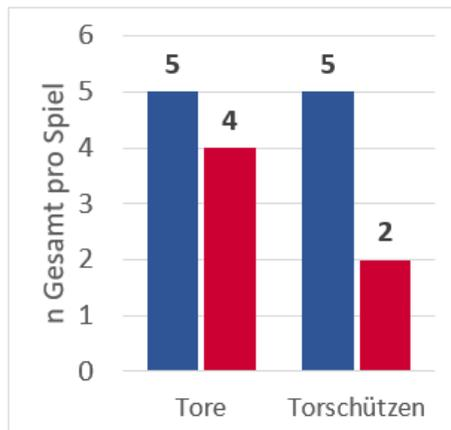
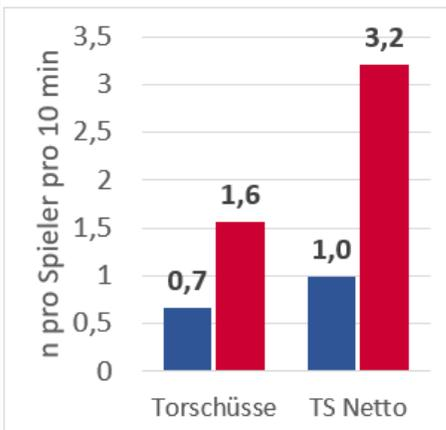
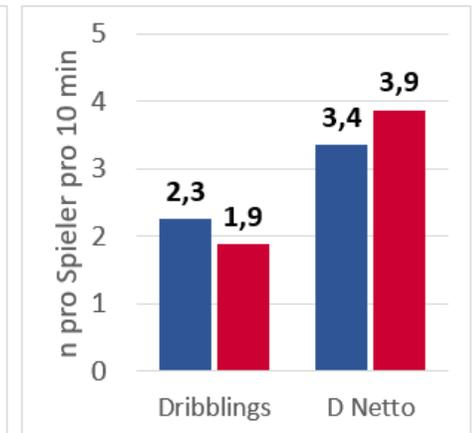
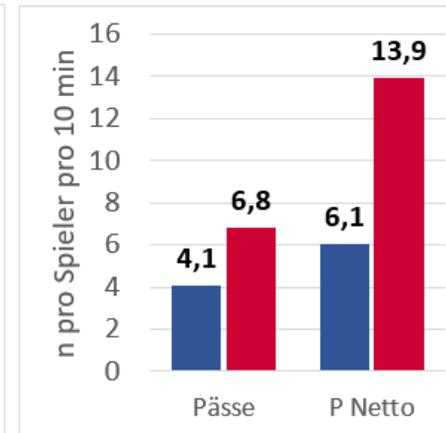
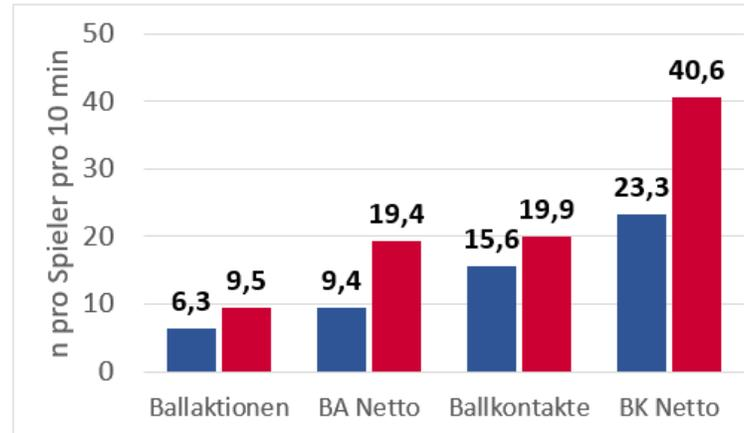
**Anzahl Feldspieler NEU** 4 vs 4

**Verhältnis 'Ball in' : 'Ball out' ALT** 2 : 1

**Verhältnis 'Ball in' : 'Ball out' NEU** 1 : 1

**Verhältnis '>6' : '<6' km/h ALT** 1 : 3

**Verhältnis '>6' : '<6' km/h NEU** 1 : 4,2



### POSITIV im Vergleich zur aktuellen Version ...

- ... mehr Torversuche **83 %**
- ... mehr "aktive Spieler" **83 %**
- ... häufiger Lösen unterschiedlicher Aktionen **75 %**
- ... ausgeglichene Spielzeiten **83 %**
- ... mehr Spaß **75 %**
- ... mehr Erfolgserlebnisse **83 %**
- ... weniger Trainerintervention **67 %**
- ... Spielfeldgröße altersgerechter **92 %**
- ... gefällt mir die neue Variante besser **100 %**

### Expertenfeedback

Ballaktionen	<b>+106 %</b>
Ballkontakte	<b>+75 %</b>
Pässe	<b>+129 %</b>
Dribblings	<b>+15 %</b>
Torschüsse	<b>+225 %</b>
Tore	<b>-20 %</b>
Gesamtdistanz	<b>-22 %</b>
HI-Laufen >12 km/h	<b>-52 %</b>
Sprint >15 km/h	<b>-61 %</b>
Beschl. >1m/s <sup>2</sup>	<b>-9 %</b>

Grundsätzlich in diesem Alter TE Parameter im Vordergrund verglichen mit Laufdaten!

TE Aktionen teils deutlich erhöht bei NEU -> positives Lernumfeld für alle TE Parameter

Anpassung der Spielfeldgröße um Laufbelastung etwas zu erhöhen (wurde auf 40 x 25 in der Empfehlung berücksichtigt)

# ALTERSGRUPPE U10, 17:00 -18:00 Uhr (Spielfeld 1)



Merkmale	U10 „Variante“ (5:5)	U10 „Aktuell“ (7:7)
Ballgröße	4 (Empfehlung 5 Light) 350 g	4 (Empfehlung 5 Light) 350 g
Feldgröße in m	40 x 25	50 x 35
Torgröße in cm	500 x 200	500 x 200
Toranzahl	2	2
Spieleranzahl	5	7
Rotation	Nach Zeit	-
Spieldauer	z.B 4 x 14 min	2 x 25
Regelsystem	Eindribbeln, Tore ab der Mittellinie,	Ausschuss über die Mittellinie
Organisation	Keine Tabellen Kein Schiedsrichter, Turniere	Tabellen mit Schiedsrichter

**Grün:** Empfehlungen zu den aktuellen Bestimmungen

Organisation (Team Bratschko/Bucher)

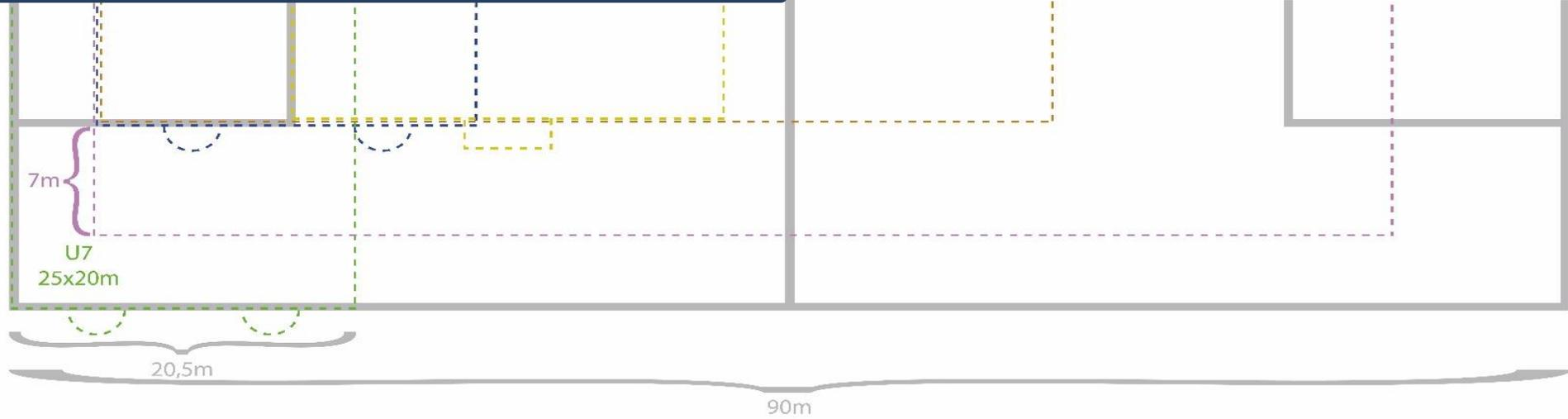

- Aufbau + Ansprechpartner für die Teams (Info über den Ablauf)
- Betreuung der Spielfelder (gesamter Platz 1)
- **Zwei Spielfelder im Wechsel (jeweils auf einer Platzhälfte)**
  - **Variante „alt“ 7:7 auf zwei Tore (linke Hälfte)**
  - **Variante „neu“ 5:5 auf zwei Tore (300 x 160 bzw. 500 x 200)**
- Spielzeit pro Variante jeweils insgesamt 20 min
- Spieleranzahl: mind. 14 Spieler:innen (Spieler kommen fertig vorbereitet zur Station)

Evaluierung (Team Gogg/Hörmann/Kasztner)

- Beobachtungsbögen an Experten
- Evaluierungsgespräche mit Spieler:innen und Trainern nach der Praxiseinheit
- Betreuung Video / 3 Kameras (Pock)
- Betreuung Catapult/Datenanalyse (Gonaus)



# U10



# U10 - Datenanalyse

Wettbewerbsform ALT

Wettbewerbsform NEU



## Wettbewerbsformen U10

**Spielfeld ALT** 50 x 35 (146 m<sup>2</sup>/Feldspieler)

**Spielfeld NEU** 40 x 25 (125 m<sup>2</sup>/Feldspieler)

**Anzahl Feldspieler ALT** 6 vs 6

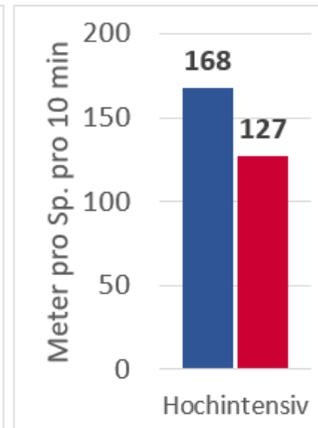
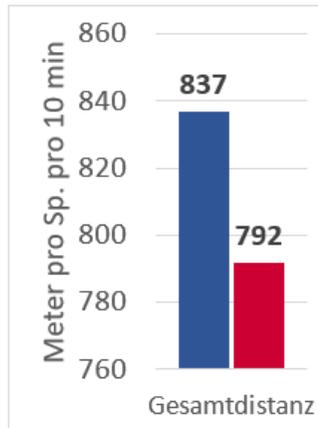
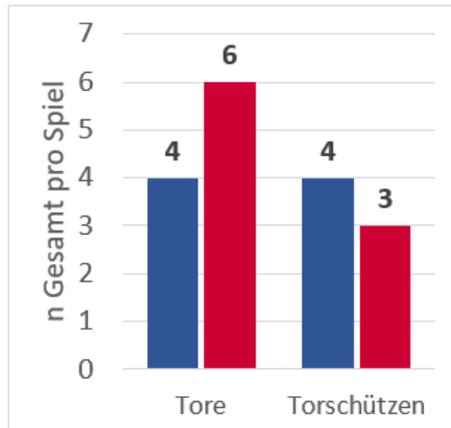
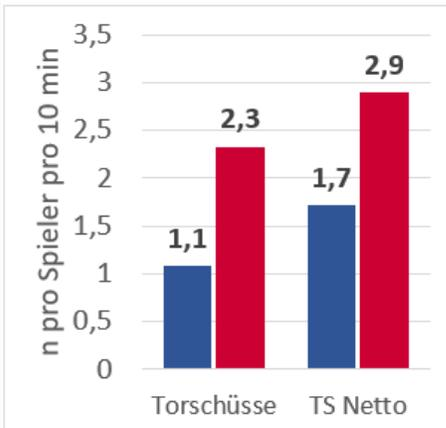
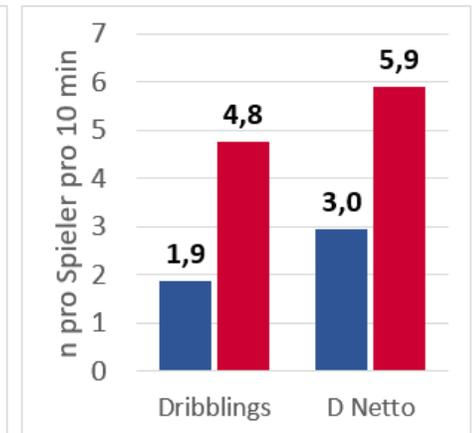
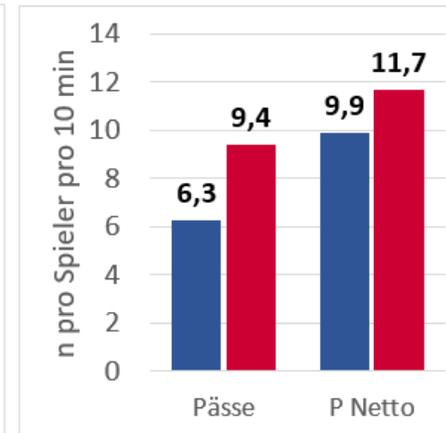
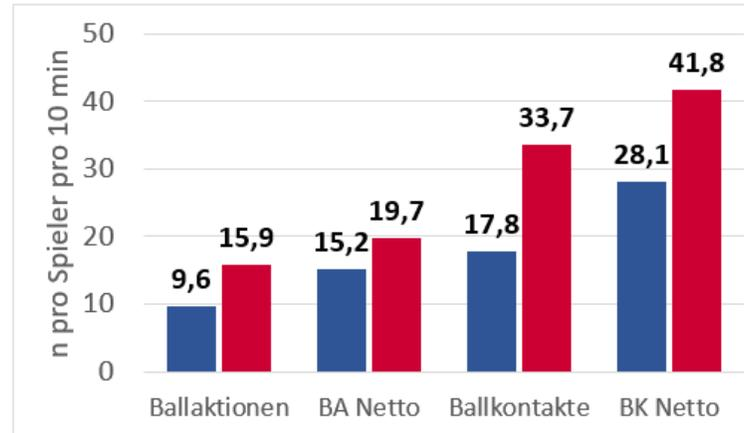
**Anzahl Feldspieler NEU** 4 vs 4

**Verhältnis 'Ball in' : 'Ball out' ALT** 1,7 : 1

**Verhältnis 'Ball in' : 'Ball out' NEU** 4,1 : 1

**Verhältnis '>6' : '<6' km/h ALT** 1 : 2,6

**Verhältnis '>6' : '<6' km/h NEU** 1 : 2,7



- POSITIV im Vergleich zur aktuellen Version ...**
- ... mehr Torversuche **87 %**
  - ... mehr "aktive Spieler" **100 %**
  - ... häufiger Lösen unterschiedlicher Aktionen **93 %**
  - ... ausgeglichene Spielzeiten **93 %**
  - ... mehr Spaß **93 %**
  - ... mehr Erfolgserlebnisse **100 %**
  - ... weniger Trainerintervention **73 %**
  - ... Spielfeldgröße altersgerechter **100 %**
  - ... gefällt mir die neue Variante besser **100 %**
- Expertenfeedback**

- Ballaktionen **+29 %**
- Ballkontakte **+49 %**
- Pässe **+18 %**
- Dribblings **+100 %**
- Torschüsse **+68 %**
- Tore **+50 %**
- Gesamtdistanz **-5 %**
- HI-Laufen >12 km/h **-24 %**
- Sprint >15 km/h **-35 %**
- Beschl. >1m/s<sup>2</sup> **+18 %**

Empfehlung klar Richtung NEU mit 500 x 200 cm Toren -> geringe Unterschiede in der Laufleistung  
 Vorteil NEU: TE Parameter höher + Beschleunigungen höher

# ALTERSGRUPPE U11, 14:00 -15:00 Uhr (Spielfeld 1+2)



Merkmal	U11 „neu“ (7:7)	U11 „aktuell“ (9:9)
Ballgröße	4 (Empfehlung 5 Light) 350 g	4 (Empfehlung 5 Light) 350 g
Feldgröße in m	55 x 40	75 x 55
Torgröße in cm	500 x 200 cm	5 x 2
Toranzahl	2	2
Spieleranzahl	7	9
Rotation	Nach Zeit	-
Spieldauer	3 x 20 min	2 x 30
Regelsystem	Abseitslinie	Abseitslinie, Ausschuss über die Mittellinie
Organisation	Keine Tabellen mit Schiedsrichter,	Tabellen mit Schiedsrichter

**Grün:** Empfehlungen zu den aktuellen Bestimmungen

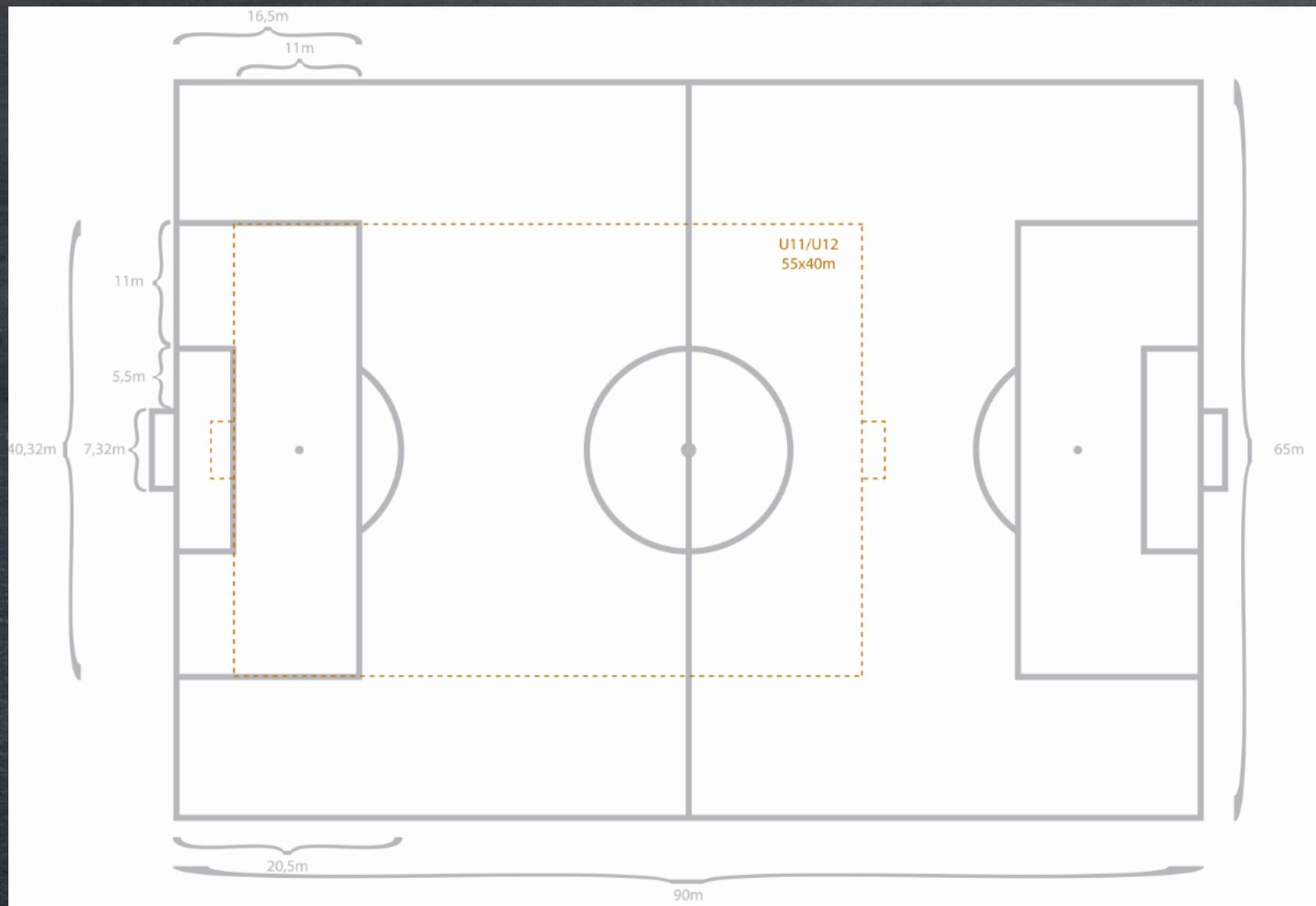
Organisation (Team Bratschko/Bucher)

- Aufbau + Ansprechpartner für die Teams, Schiedsrichter (Info über den Ablauf)
- Betreuung der Spielfelder (Platz 1 u. Platz 2)
- **Zwei Spielfelder im Wechsel**
  - **Variante „alt“ 9:9 auf zwei Tore (Platz 2)**
  - **Variante „neu“ 7:7 auf zwei Tore (Platz 1)**
- Spielzeit pro Variante jeweils insgesamt 20 min
- Spieleranzahl: mind. 22 Spieler:innen (Spieler kommen fertig vorbereitet zur Station)

Evaluierung (Team Gogg/Hörmann/Kasztner)

- Beobachtungsbögen an Experten
- Evaluierungsgespräche mit Spieler:innen und Trainern nach der Praxiseinheit
- Betreuung Video / 3 Kameras (Pock)
- Betreuung Catapult/Datenanalyse (Gonaus)

# Bsp.: Spielfeld „neu“

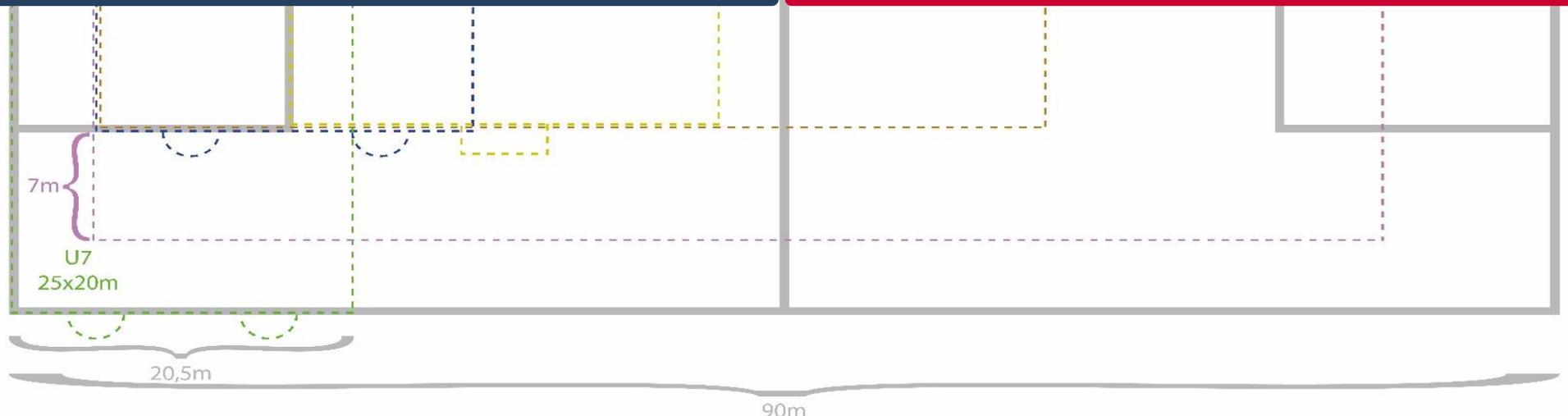


U11



Wettbewerbsform ALT

Wettbewerbsform NEU





# U11 Datenanalyse

Wettbewerbsform ALT

Wettbewerbsform NEU



## Wettbewerbsformen U11

**Spielfeld ALT** 75 x 55 (258 m<sup>2</sup>/Feldspieler)

**Spielfeld NEU** 50 x 35 (146 m<sup>2</sup>/Feldspieler)

**Anzahl Feldspieler ALT** 8 vs 8

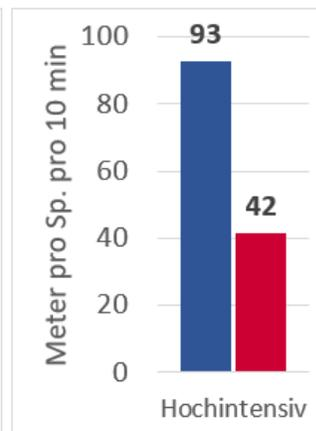
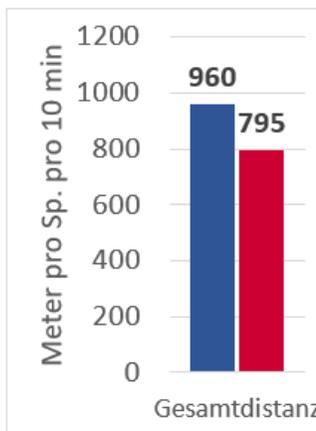
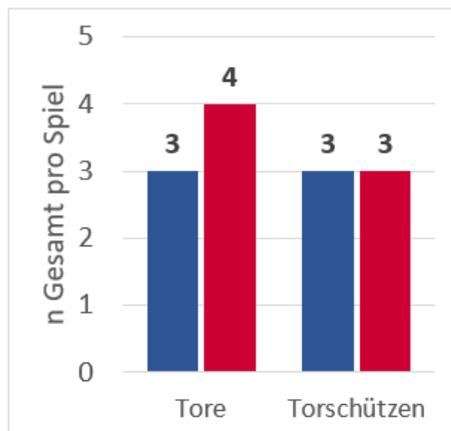
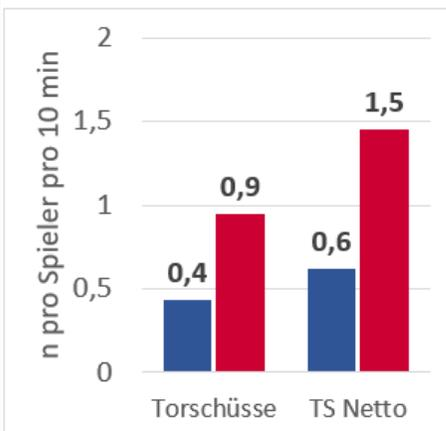
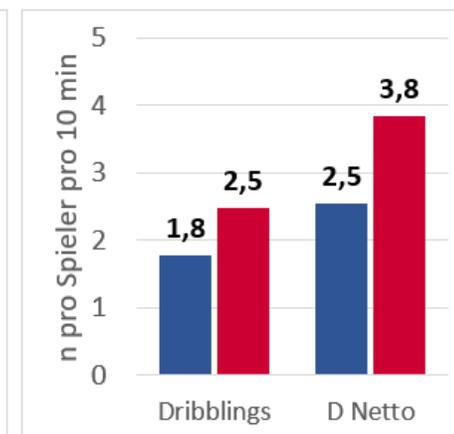
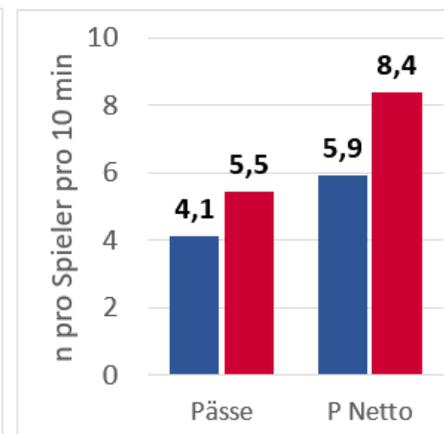
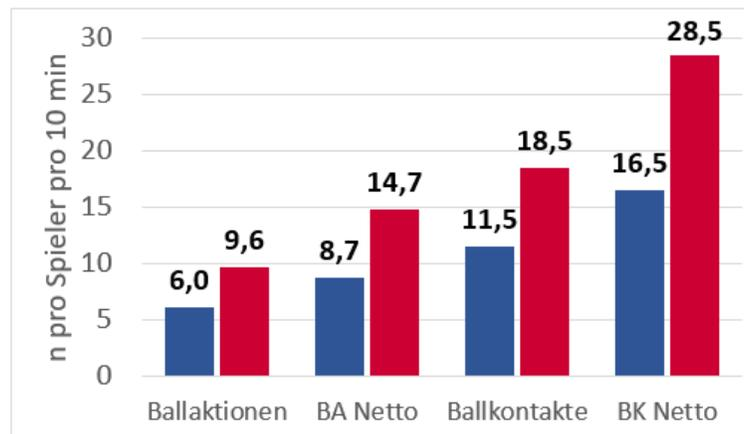
**Anzahl Feldspieler NEU** 6 vs 6

**Verhältnis 'Ball in' : 'Ball out' ALT** 2,3 : 1

**Verhältnis 'Ball in' : 'Ball out' NEU** 1,8 : 1

**Verhältnis '>6' : '<6' km/h ALT** 1 : 1,9

**Verhältnis '>6' : '<6' km/h NEU** 1 : 3



- POSITIV im Vergleich zur aktuellen Version ...**
- ... mehr Torversuche **100 %**
  - ... mehr "aktive Spieler" **100 %**
  - ... häufiger Lösen unterschiedlicher Aktionen **92 %**
  - ... ausgeglichene Spielzeiten **67 %**
  - ... mehr Spaß **75 %**
  - ... mehr Erfolgserlebnisse **92 %**
  - ... weniger Trainerintervention **50 %**
  - ... Spielfeldgröße altersgerechter **83 %**
  - ... gefällt mir die neue Variante besser **92 %**
- Expertenfeedback**

Ballaktionen	<b>+70 %</b>
Ballkontakte	<b>+73 %</b>
Pässe	<b>+41 %</b>
Dribblings	<b>+51 %</b>
Torschüsse	<b>+134 %</b>
Tore	<b>+33 %</b>
Gesamtdistanz	<b>-17 %</b>
HI-Laufen >15 km/h	<b>-55 %</b>
Sprint >18 km/h	<b>-63 %</b>
Beschl. >1m/s <sup>2</sup>	<b>-3 %</b>

Empfehlung klar Richtung NEU -> TE Parameter höher

Jedoch unbedingt die Spielfeldgröße anpassen (siehe Unterschied bei der Fläche pro Spieler und Verhältnis Belastung zu Pause) -> (wurde auf 55 x 40 m in der Empfehlung berücksichtigt)

# ALTERSGRUPPE U12, 15:00 -16:00 Uhr (Spielfeld 1+2)



Merkmal	U12 „neu“ (7:7)	U12 „aktuell“ (9:9)
Ballgröße	4 (Empfehlung 5 Light) 350 g	4 (Empfehlung 5 Light) 350 g
Feldgröße in m	55 x 40	70 x 60
Torgröße in cm	500 x 200	5 x 2
Toranzahl	2	2
Spieleranzahl	7	9
Rotation	Nach Zeit	-
Spieldauer	3 x 20	2 x 30
Regelsystem	Abseitslinie	Ausschuss über die Mittellinie
Organisation	Keine Tabellen mit Schiedsrichter	Tabellen mit Schiedsrichter

**Grün:** Empfehlungen zu den aktuellen Bestimmungen

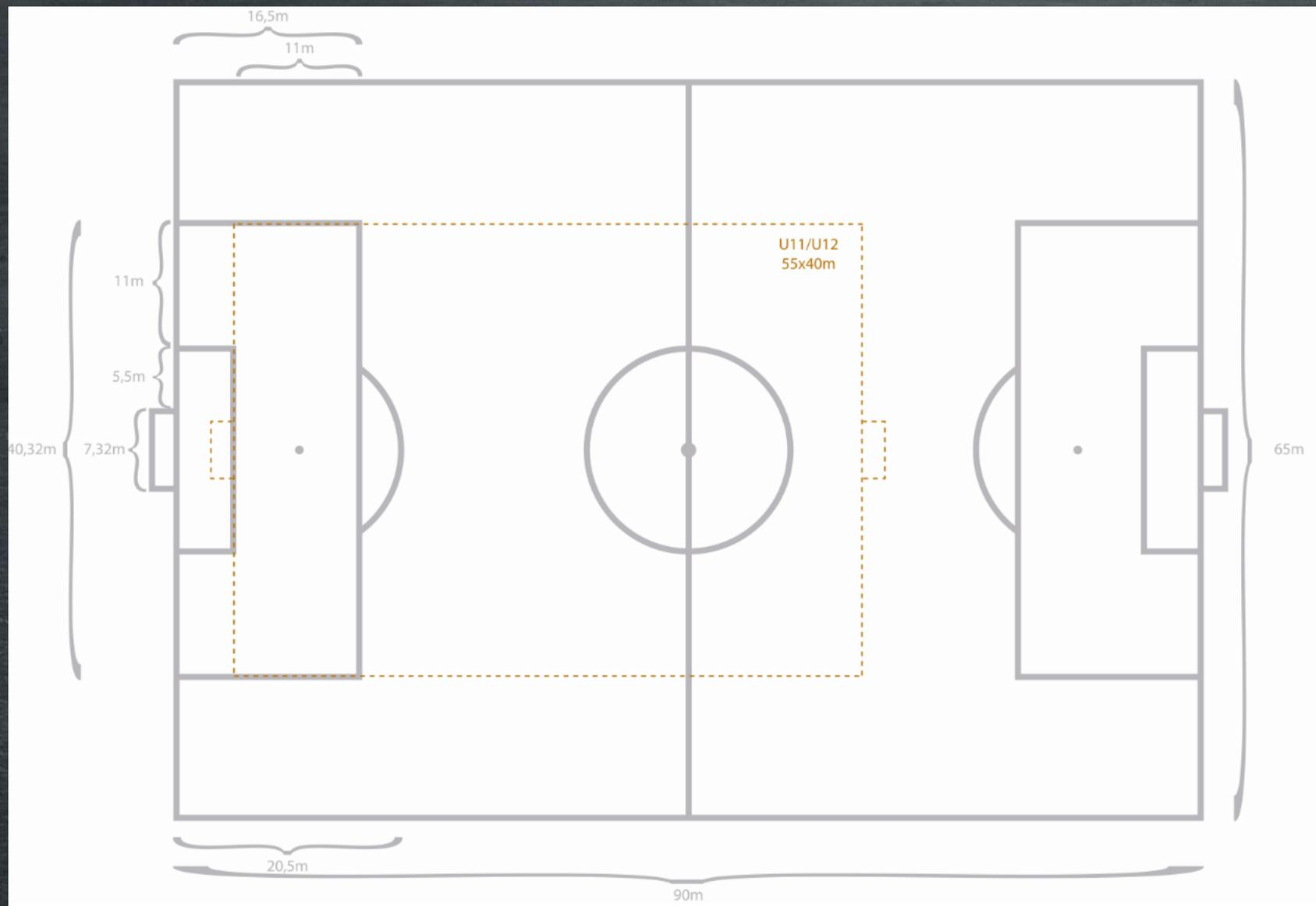
Organisation (Team Bratschko/Bucher)

- Aufbau + Ansprechpartner für die Teams, Schiedsrichter (Info über den Ablauf)
- Betreuung der Spielfelder (Platz 1 u. Platz 2)
- **Zwei Spielfelder im Wechsel**
  - **Variante „alt“ 9:9 auf zwei Tore (Platz 2)**
  - **Variante „neu“ 7:7 auf zwei Tore (Platz 1)**
- Spielzeit pro Variante jeweils insgesamt 20 min
- Spieleranzahl: mind. 22 Spieler:innen (Spieler kommen fertig vorbereitet zur Station)


Evaluierung (Team Gogg/Hörmann/Kasztner)

- Beobachtungsbögen an Experten
- Evaluierungsgespräche mit Spieler:innen und Trainern nach der Praxiseinheit
- Betreuung Video / 3 Kameras (Pock)
- Betreuung Catapult/Datenanalyse (Gonaus)

# Bsp.: Spielfeld „neu“

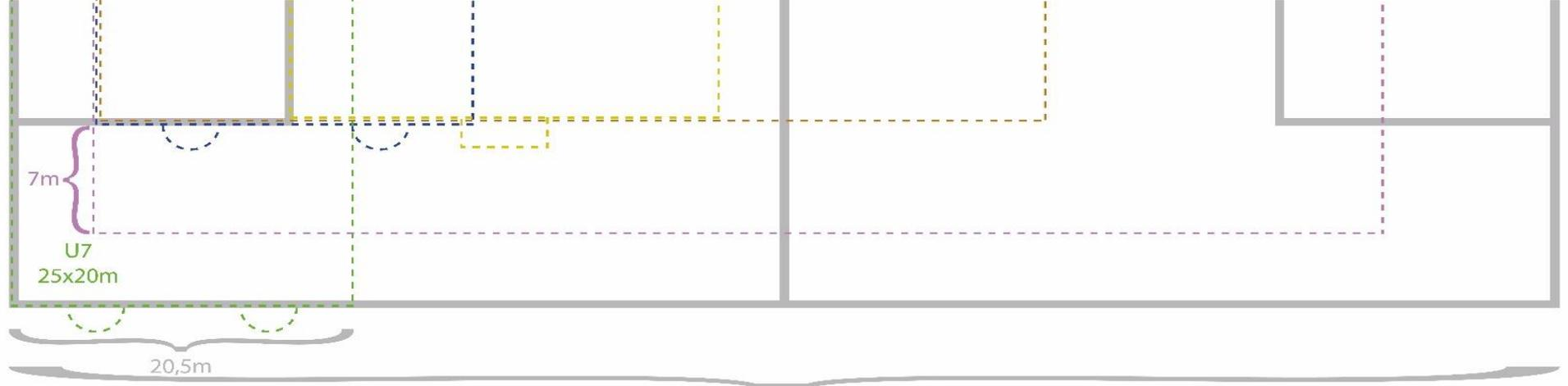


# U12



## Wettbewerbsform ALT

## Wettbewerbsform NEU



# U12 Datenanalyse

Wettbewerbsform ALT

Wettbewerbsform NEU



## Wettbewerbsformen U12

**Spielfeld ALT** 70 x 60 (263 m<sup>2</sup>/Feldspieler)

**Spielfeld NEU** 55 x 40 (183 m<sup>2</sup>/Feldspieler)

**Anzahl Feldspieler ALT** 8 vs 8

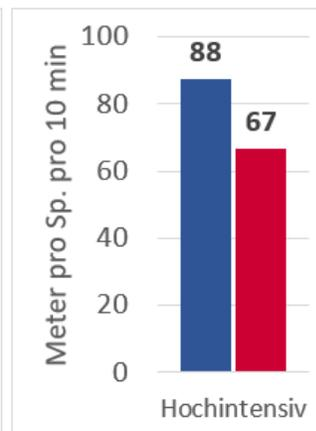
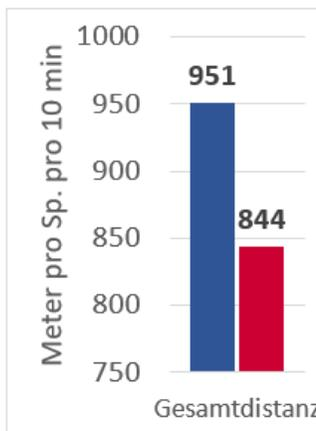
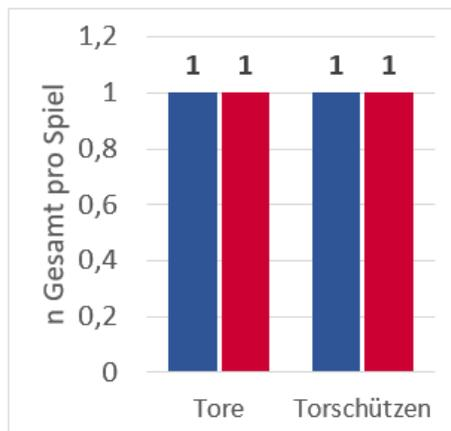
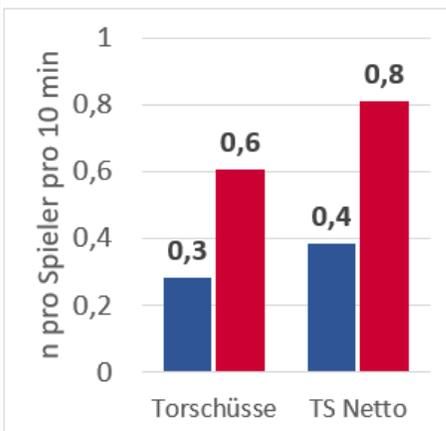
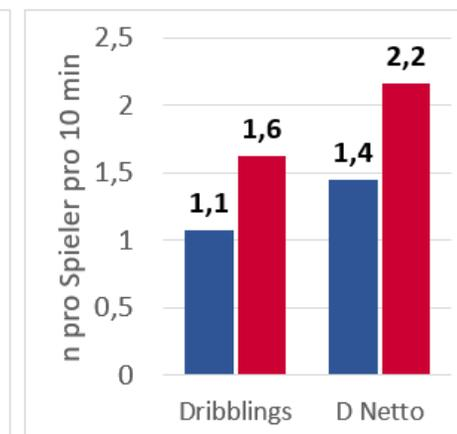
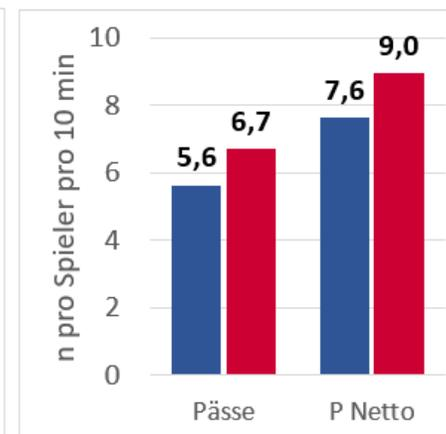
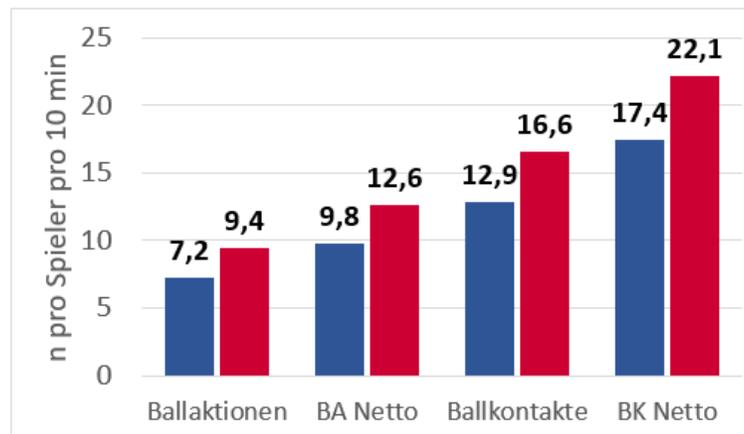
**Anzahl Feldspieler NEU** 6 vs 6

**Verhältnis 'Ball in' : 'Ball out' ALT** 2,8 : 1

**Verhältnis 'Ball in' : 'Ball out' NEU** 2,9 : 1

**Verhältnis '>6' : '<6' km/h ALT** 1 : 2,2

**Verhältnis '>6' : '<6' km/h NEU** 1 : 2,9



- POSITIV im Vergleich zur aktuellen Version ...**
- ... mehr Torversuche **80 %**
  - ... mehr "aktive Spieler" **100 %**
  - ... häufiger Lösen unterschiedlicher Aktionen **80 %**
  - ... ausgeglichene Spielzeiten **70 %**
  - ... mehr Spaß **50 %**
  - ... mehr Erfolgserlebnisse **70 %**
  - ... weniger Trainerintervention **40 %**
  - ... Spielfeldgröße altersgerechter **80 %**
  - ... gefällt mir die neue Variante besser **80 %**

### Expertenfeedback

- Ballaktionen **+29 %**
- Ballkontakte **+27 %**
- Pässe **+18 %**
- Dribblings **+49 %**
- Torschüsse **+112 %**
- Tore **0 %**
- Gesamtdistanz **-11 %**
- HI-Laufen >15 km/h **-24 %**
- Sprint >18 km/h **-33 %**
- Beschl. >1m/s<sup>2</sup> **+10 %**

Unterschiede zwischen NEU und ALT geringer verglichen mit U9-U11 (sowohl TE Parameter als auch Laufleistung)

Vorteil NEU: TE Parameter + Beschleunigungen etwas höher;

# ALTERSGRUPPE U13, 17:00 -18:00 Uhr (Spielfeld 2)



Merkmal	U13 „neu“ (9:9)	U13 „aktuell“ (11:11)
Ballgröße	4 (Empfehlung 5 Light) 350 g	4 (Empfehlung 5 Light) 350 g
Feldgröße in m	75 x 55	100 x 60
Torgröße in cm	500 x 200 732 x 244 m ?	7,32 x 2,44 m
Toranzahl	2	2
Spieleranzahl	9	11
Rotation	-	-
Spieldauer	2 x 35	2 x 35
Regelsystem	Abseitslinie	Abseitslinie, Ausschluss über die Mittellinie
Organisation	Tabellen mit Schiedsrichter	Tabellen mit Schiedsrichter

Grün: Empfehlungen zu den aktuellen Bestimmungen

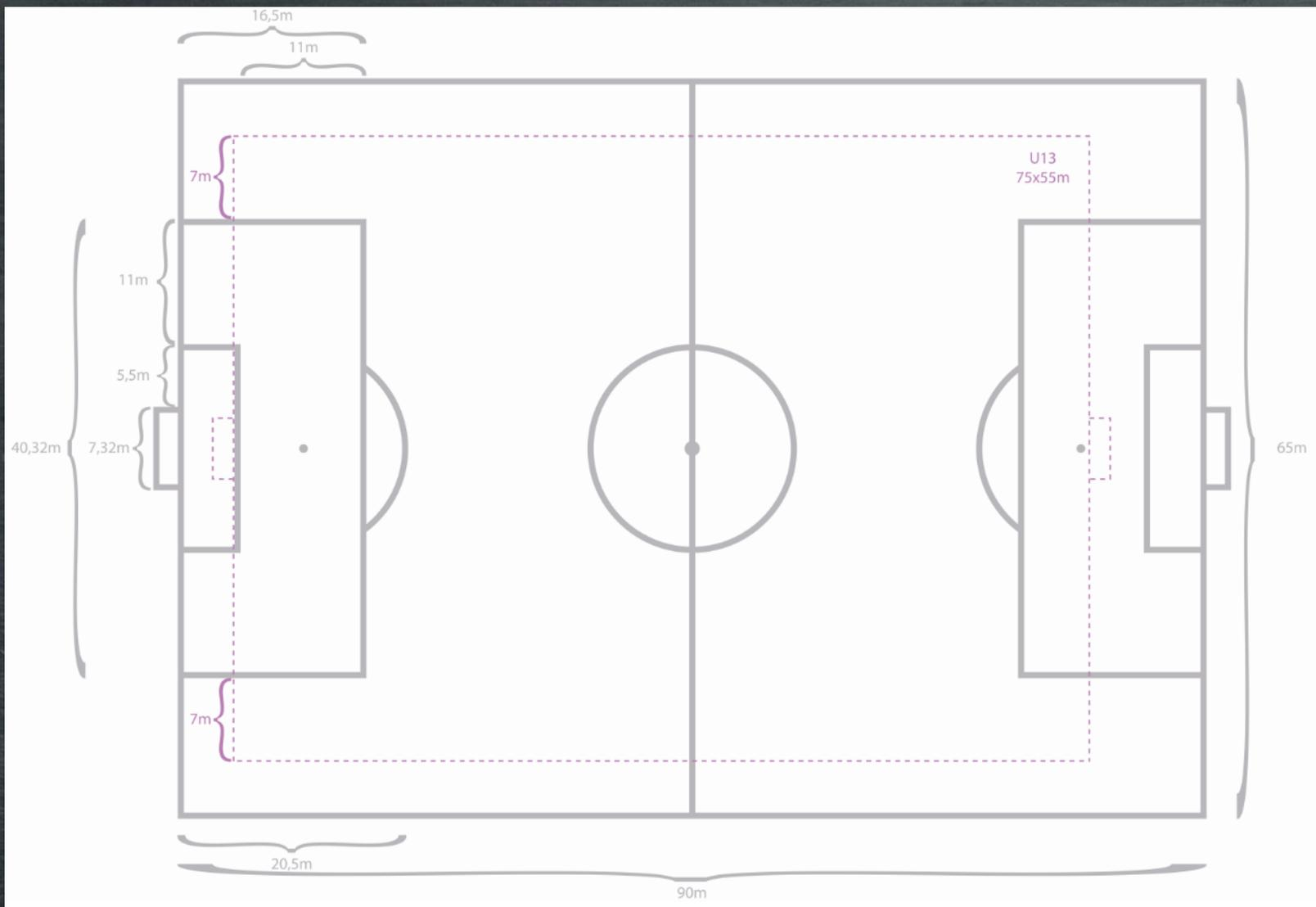
Organisation (Team Bratschko/Bucher)

- Aufbau + Ansprechpartner für die Teams, Schiedsrichter (Info über den Ablauf)
- Betreuung der Spielfelder (Platz 1 u. Platz 2)
- **Zwei Spielfelder im Wechsel**
  - **1.Variante „alt“ 11:11 auf zwei Großfeldtore (Platz 2)**
  - **2.Variante „neu“ 9:9 auf zwei 5 x 2m-Tore (Platz 1)**
  - **3.Variante „neu“ 9:9 auf zwei Großfeldtore (Platz 1)**
- Spielzeit pro Variante jeweils 15 min
- Spieleranzahl: mind. 28 Spieler:innen (Spieler kommen fertig vorbereitet zur Station)

Evaluierung (Team Gogg/Hörmann/Kasztner)

- Beobachtungsbögen an Experten
- Evaluierungsgespräche mit Spieler:innen und Trainern nach der Praxiseinheit
- Betreuung Video / 2 Kameras
- Betreuung Catapult/Datenanalyse (Gonaus)

# Bsp.: Spielfeld „neu“



# U13

16,5m  
11m



7m  
20,5m

90m





### Wettbewerbsformen U13 ALT vs. NEU kleine Tore Breitenfußball 3. Praxistag

**Spielfeld ALT** 100 x 60 (300 m<sup>2</sup>/Feldspieler)

**SF NEU kl. Tore** 75 x 55 (258 m<sup>2</sup>/Feldspieler)

**Anzahl Feldspieler ALT** 10 vs 10

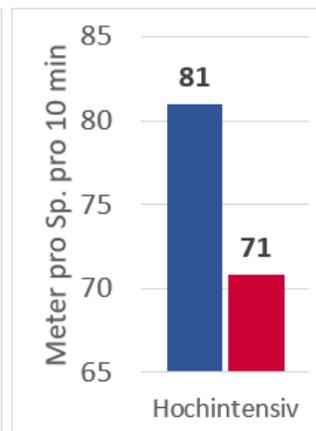
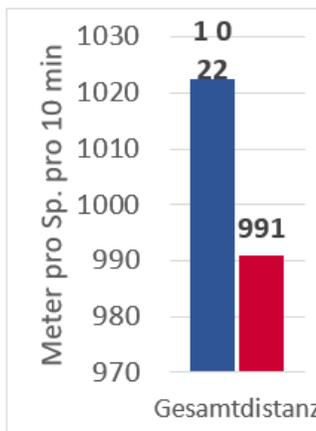
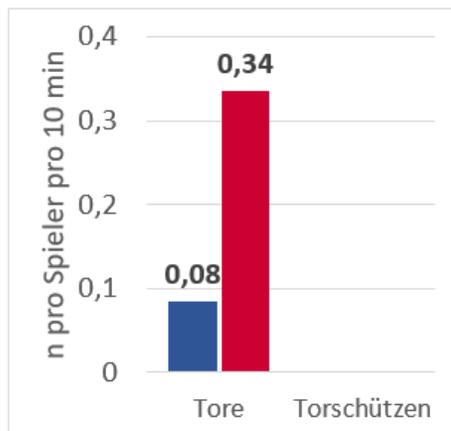
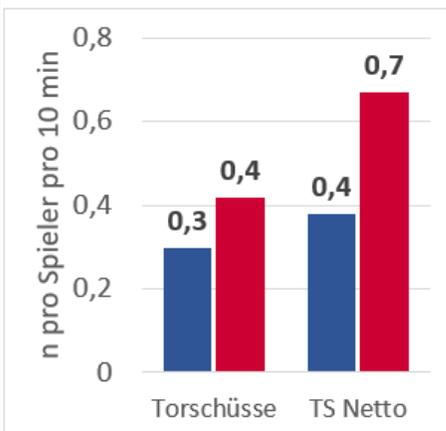
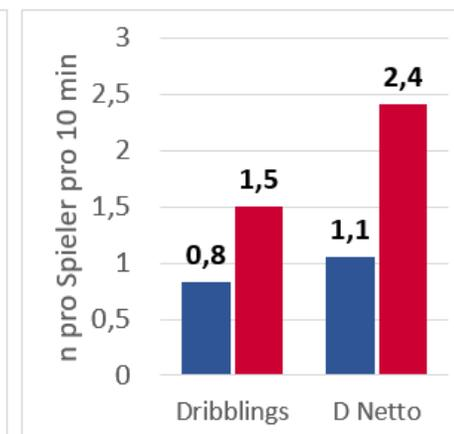
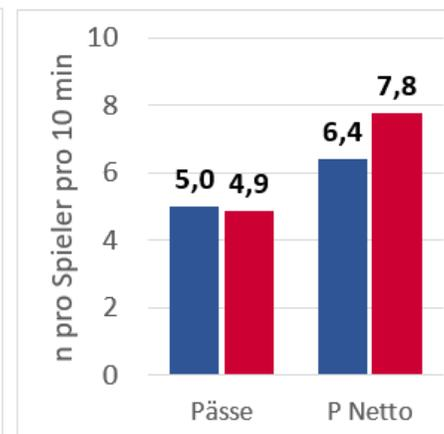
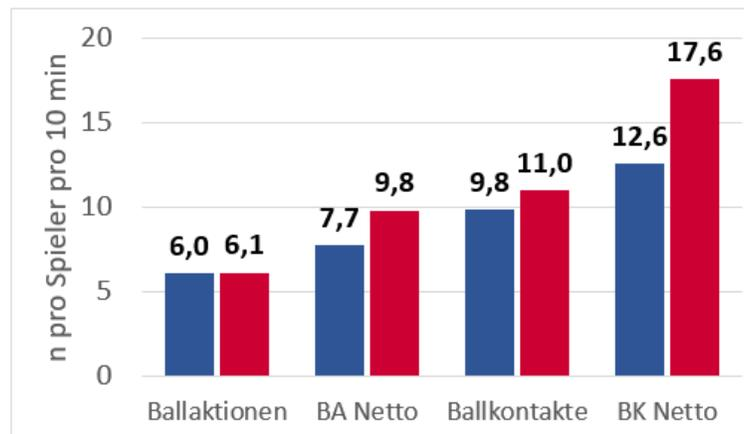
**Anzahl FS NEU kl. Tore** 8 vs 8

**Verhältnis 'Ball in' : 'Ball out' ALT** 3,5 : 1

**Verh. 'Ball in' : 'Ball out' NEU kl. T.** 1,6 : 1

**Verhältnis '>6' : '<6' km/h ALT** 1 : 1,6

**Verh. '>6' : '<6' km/h NEU kl. T.** 1 : 1,8



#### POSITIV im Vergleich zur aktuellen Version ...

- ... mehr Torversuche **46 %**
- ... mehr "aktive Spieler" **85 %**
- ... häufiger Lösen unterschiedlicher Aktionen **85 %**
- ... ausgeglichene Spielzeiten **69 %**
- ... mehr Spaß **31 %**
- ... mehr Erfolgserlebnisse **31 %**
- ... weniger Trainerintervention **54 %**
- ... Spielfeldgröße altersgerechter **69 %**
- ... gefällt mir die neue Variante besser **62 %**

#### Expertenfeedback

- Ballaktionen **+27 %**
- Ballkontakte **+40 %**
- Pässe **+21 %**
- Dribblings **+129 %**
- Torschüsse **+76 %**
- Tore **+297 %**
- Gesamtdistanz **-3 %**
- HI-Laufen >15 km/h **-13 %**
- Sprint >18 km/h **-6 %**
- Beschl. >1m/s<sup>2</sup> **-1 %**

BF Team: TE Aktionen werden deutlich mehr. Kaum Unterschiede in der Laufleistung Klare Empfehlung!

# U13 Torgrößen im Vergleich

**WBF NEU kleine Tore**  
500 x 200

**WBF NEU große Tore**  
732 x 244



## Wettbewerbsformen U13 NEU kleine Tore vs. NEU große Tore Breitenfußball 3. Praxistag

SF NEU kl. Tore 75 x 55 (258 m<sup>2</sup>/Feldspieler)

SF NEU gr. Tore 75 x 55 (258 m<sup>2</sup>/Feldspieler)

Anzahl FS NEU kl. Tore 8 vs 8

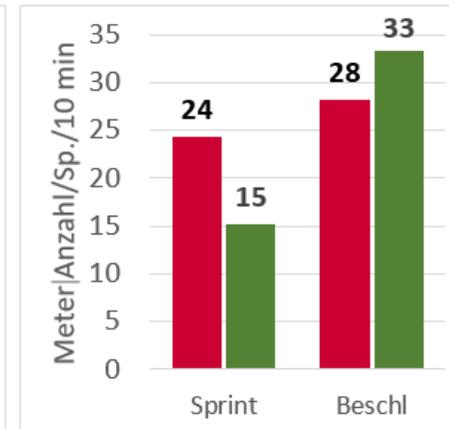
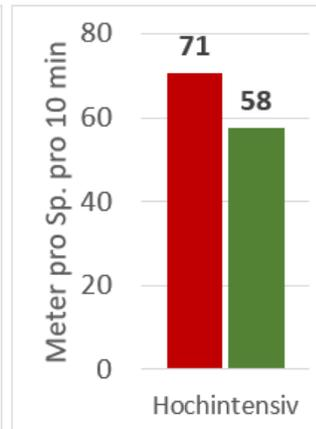
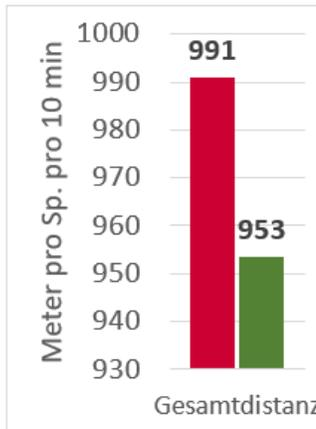
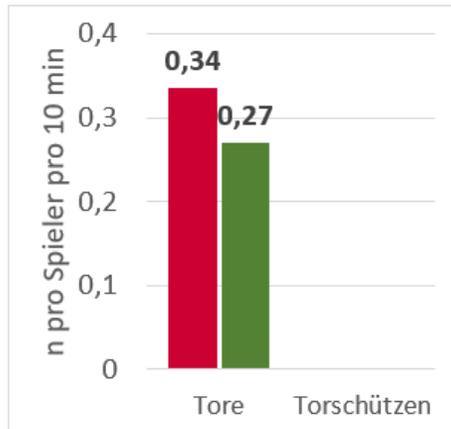
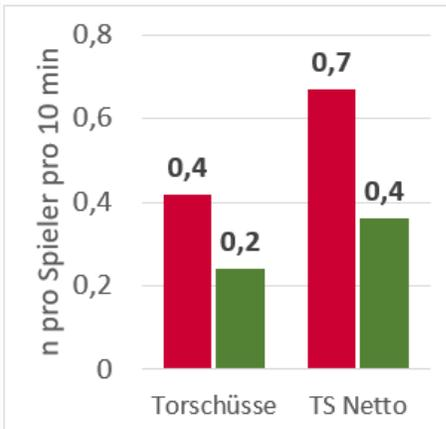
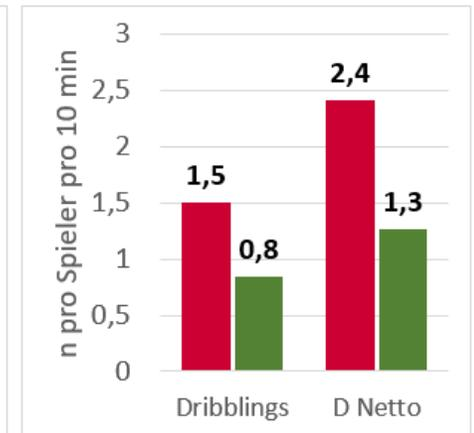
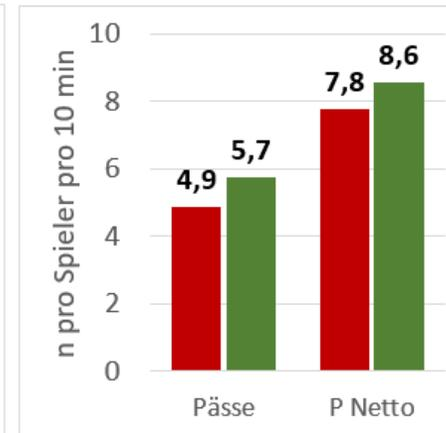
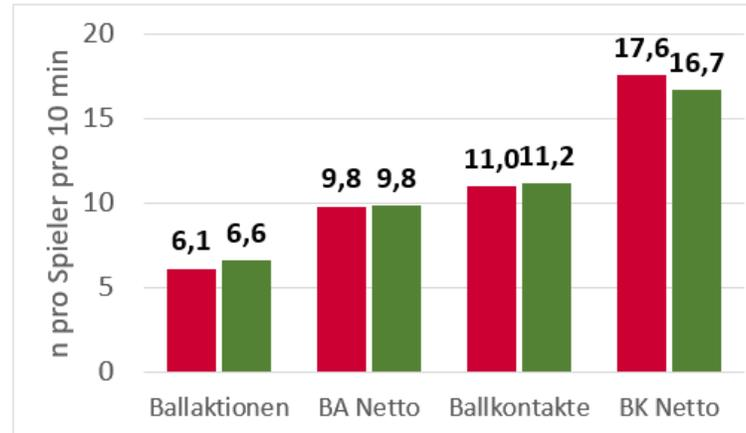
Anzahl FS NEU gr. Tore 8 vs 8

Verh. 'Ball in' : 'Ball out' NEU kl. T. 1,6 : 1

Verh. 'Ball in' : 'Ball out' NEU gr. T. 2 : 1

Verh. '>6' : '<6' km/h NEU kl. T. 1 : 1,8

Verh. '>6' : '<6' km/h NEU gr. T. 1 : 1,9



Ballaktionen	+1 %
Ballkontakte	-5 %
Pässe	+10 %
Dribblings	-48 %
Torschüsse	-46 %
Tore	-19 %
Gesamtdistanz	-4 %
HI-Laufen >15 km/h	-19 %
Sprint >18 km/h	-37 %
Beschl. >1m/s <sup>2</sup>	+18 %

Als zusätzliche Variante in der Talentförderung eine mögliche Option. Bei der vorhandenen Datenlage jedoch keine Vorteile zu erkennen. Torschüsse von größerer Distanz haben Einfluss auf die physischen Parameter

# ALTERSGRUPPE U14, 18:00 -19:00 Uhr (Spielfeld 1+2)



Merkmal	U14 Empfehlung (11:11) / (9:9)	U14 Aktuell (11:11)
Ballgröße	5	4 (Empfehlung 5 Light) 350 g
Feldgröße in m	75 x 55 bzw. 100 x 60	100 x 60
Torgröße in m	7,32 x 2,44 m	7,32 x 2,44 m
Toranzahl	2	2
Spieleranzahl	11/9	11
Rotation	-	-
Spieldauer	2 x 40	2 x 40
Regelsystem	Abseitslinie	
	Tabellen mit Schiedsrichter	
Organisation		

Organisation (Team Bratschko/Bucher)


- Aufbau + Ansprechpartner für die Teams, Schiedsrichter (Info über den Ablauf)
- Betreuung der Spielfelder (Platz 1 u. Platz 2)
- **Zwei Spielfelder im Wechsel**
  - **Variante „alt“ 11:11 auf zwei Tore (Platz 2)**
  - **Variante „neu“ 9:9 auf zwei Großfeldtore (Platz 1)**
- Spielzeit pro Variante jeweils insgesamt 20 min
- Spieleranzahl: mind. 28 Spieler:innen (Spieler kommen fertig vorbereitet zur Station)

Evaluierung (Team Gogg/Hörmann/Kasztner)

- Beobachtungsbögen an Experten
- Evaluierungsgespräche mit Spieler:innen und Trainern nach der Praxiseinheit
- Betreuung Video / 2 Kameras
- Betreuung Catapult/Datenanalyse (Gonaus)

**Grün:** Empfehlungen zu den aktuellen Bestimmungen

U14

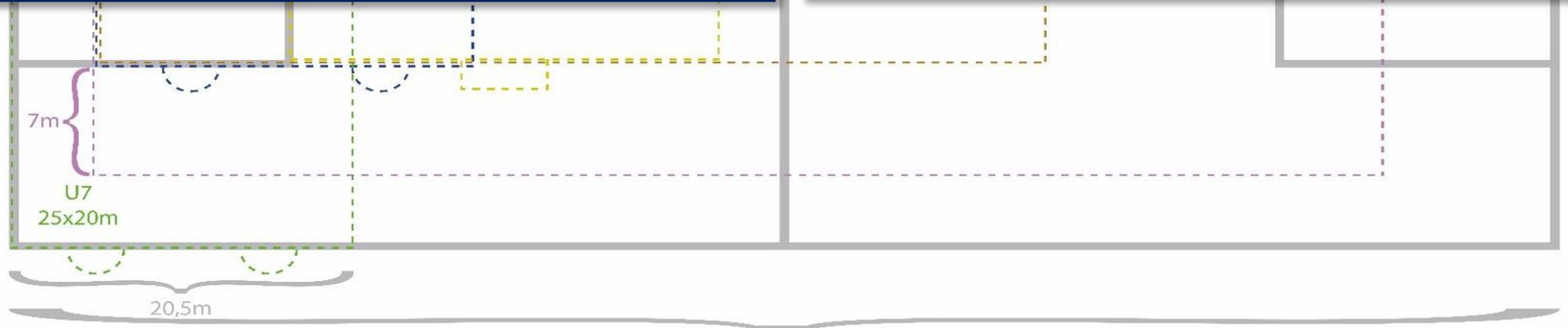


Wettbewerbsform ALT

Wettbewerbsform NEU



U13





### Wettbewerbsformen U14 ALT vs. NEU Breitenfußball 3. Praxistag

**Spielfeld ALT** 100 x 60 (300 m<sup>2</sup>/Feldspieler)

**Spielfeld NEU** 75 x 55 (258 m<sup>2</sup>/Feldspieler)

**Anzahl Feldspieler ALT** 10 vs 10

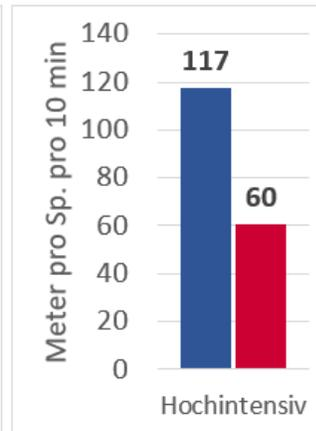
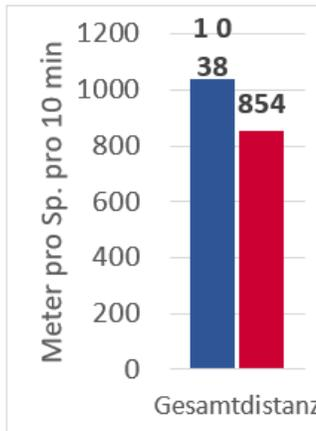
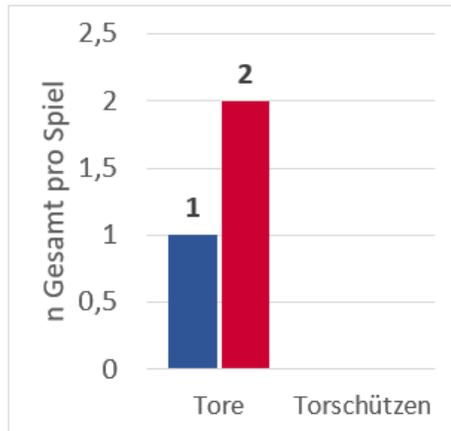
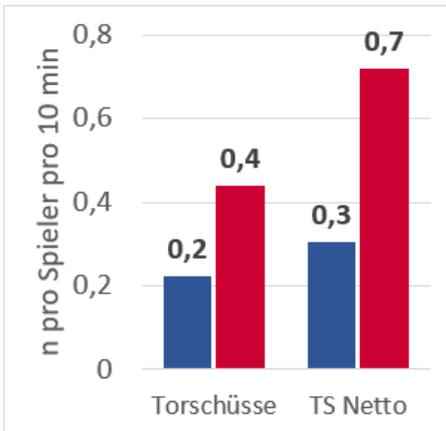
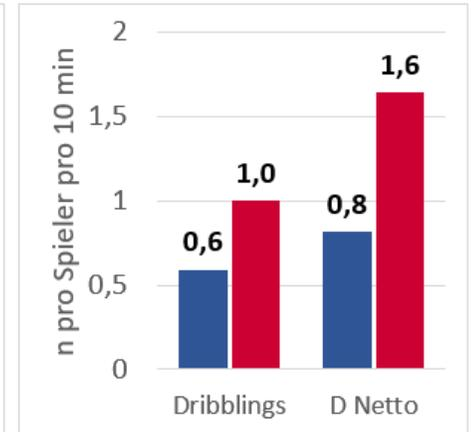
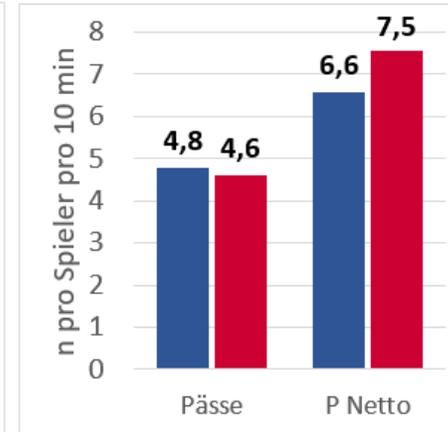
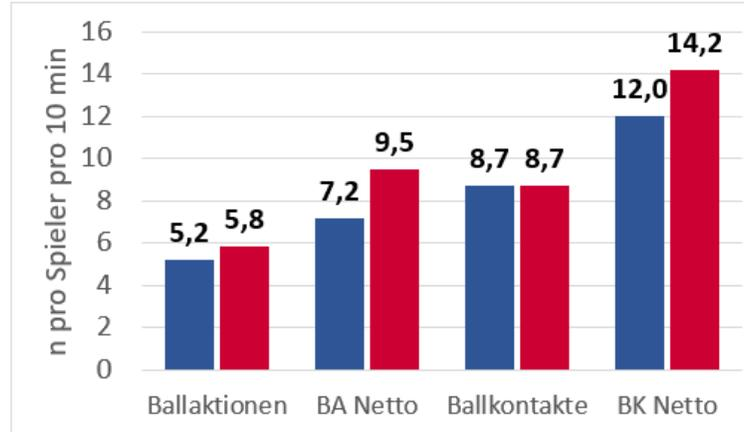
**Anzahl Feldspieler NEU** 8 vs 8

**Verhältnis 'Ball in' : 'Ball out' ALT** 2,6 : 1

**Verhältnis 'Ball in' : 'Ball out' NEU** 1,5 : 1

**Verhältnis '>6' : '<6' km/h ALT** 1 : 1,6

**Verhältnis '>6' : '<6' km/h NEU** 1 : 2,7



#### POSITIV im Vergleich zur aktuellen Version ...

- ... mehr Torversuche 46 %
- ... mehr "aktive Spieler" 77 %
- ... häufiger Lösen unterschiedlicher Aktionen 62 %
- ... ausgeglichene Spielzeiten 62 %
- ... mehr Spaß 8 %
- ... mehr Erfolgserlebnisse 31 %
- ... weniger Trainerintervention 46 %
- ... Spielfeldgröße altersgerechter 23 %
- ... gefällt mir die neue Variante besser 15 %

#### Expertenfeedback

- Ballaktionen +32 %
- Ballkontakte +18 %
- Pässe +15 %
- Dribblings +102 %
- Torschüsse +135 %
- Tore +100 %
- Gesamtdistanz -18 %
- HI-Laufen >15 km/h ! -49 %
- Sprint >18 km/h -62 %
- Beschl. >1m/s<sup>2</sup> -8 %

BF Team: TE Parameter weiterhin höher. Jedoch in der Gruppe noch größere Unterschiede in der Laufleistung.  
Talentförderung ALT, Breitenfußball NEU?!